


Haushaltssatzung und Haushaltsplan

der Verwaltungsgemeinschaft Gars a. Inn

für das Haushaltsjahr 2024



Mitglieder der Verwaltungsgemeinschaft:

Einwohnerzahl am
30.06.2023:

Markt Gars a. Inn

3.979

Gemeinde Unterreit

1.795

Gesamt

5.774

Haushaltssatzung

Haushaltssatzung der Verwaltungsgemeinschaft Gars a. Inn (Landkreis Mühldorf a. Inn)

für das Haushaltsjahr 2024

Auf Grund der Art. 8 Abs. 2 und 10 VGemO sowie Art. 41 Abs. 1 KommZG in Verbindung mit Art. 63 ff. der Gemeindeordnung erlässt die Verwaltungsgemeinschaft folgende Haushaltssatzung:

§ 1

Der als Anlage beigefügte Haushaltsplan für das Haushaltsjahr 2024 wird hiermit festgesetzt; er schließt im **Verwaltungshaushalt**

in den Einnahmen und Ausgaben mit **1.539.000,00 €**

und im **Vermögenshaushalt**

in den Einnahmen und Ausgaben mit **95.032,00 €**

ab.

§ 2

Kreditaufnahmen für Investitionen und Investitionsförderungsmaßnahmen sind nicht vorgesehen.

§ 3

Verpflichtungsermächtigungen im Vermögenshaushalt werden nicht festgesetzt.

§ 4

- (1) Die Höhe des durch die sonstigen Einnahmen im Verwaltungshaushalt nicht gedeckten Bedarfs, der nach den einschlägigen Bestimmungen auf die Mitglieder der Verwaltungsgemeinschaft umgelegt werden soll (Verwaltungsumlage) wird auf **1.212.540,00 €** festgesetzt (**Umlagesoll**). Für die Bemessung der Umlage wird die Einwohnerzahl (nach dem Stand vom 30.06.2023) herangezogen (Bemessungsgrundlagen). Die Mitgliedsgemeinden der Verwaltungsgemeinschaft hatten am 30.06.2023 insgesamt 5.774 Einwohner (siehe Berechnung der Umlage für die Verwaltungsgemeinschaft). Für die Bemessung der Umlage im **Verwaltungshaushalt** nach der Einwohnerzahl wird der Betrag je Einwohner auf **210,00 €** festgesetzt.
- (2) Eine Investitionsumlage wird nicht erhoben.

§ 5

Der Höchstbetrag der Kassenkredite zur rechtzeitigen Leistung von Ausgaben nach dem Haushaltsplan wird auf **50.000,00 €** festgesetzt.

§ 6

Weitere Festsetzungen werden nicht vorgenommen.

§ 7

Diese Haushaltssatzung tritt mit dem 1. Januar 2024 in Kraft.

Gars a. Inn, 08.12.2023

Verwaltungsgemeinschaft Gars a. Inn

N. Otter

Otter

Gemeinschaftsvorsitzender



Vorbericht zum Haushaltsplan 2024 der Verwaltungsgemeinschaft Gars a. Inn

gem. §2 Abs. 2 Nr. 1 und §3 KommHV-Kameralistik

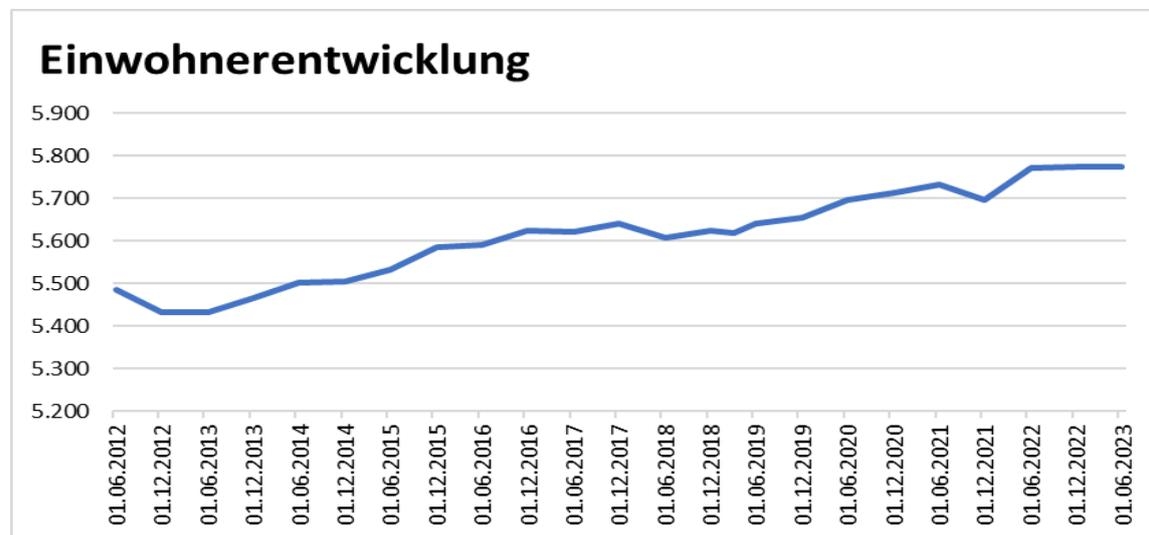
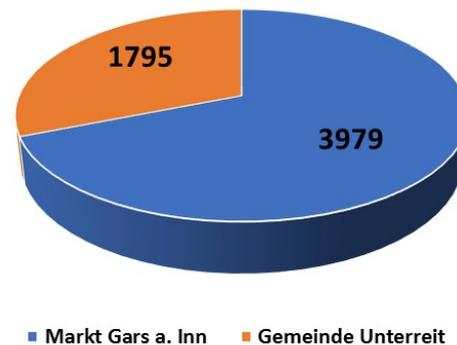
Das geplante Gesamtvolumen im Haushaltsjahr 2024 beträgt **1.634.032,00 €** und beinhaltet im Verwaltungshaushalt geplante Einnahmen und Ausgaben in Höhe von **1.539.000,00 €** und im Vermögenshaushalt Einnahmen und Ausgaben in Höhe von **95.032,00 €**.

Die Einnahme- und Ausgabesituation lässt sich dabei wie folgt beurteilen:

1. Einnahmesituation

Maßgebliche Auswirkung auf die Einnahmesituation der Verwaltungsgemeinschaft Gars a. Inn hat die aktuelle Entwicklung der Einwohnerzahlen. Die Einwohnerzahl der VG Gars a. Inn ist gegenüber dem Vorjahr um 2 Einwohner auf insgesamt 5.774 Einwohner angestiegen.

Gliederung der Verwaltungsgemeinschaft



1.1. VG-Umlage der Mitgliedsgemeinden

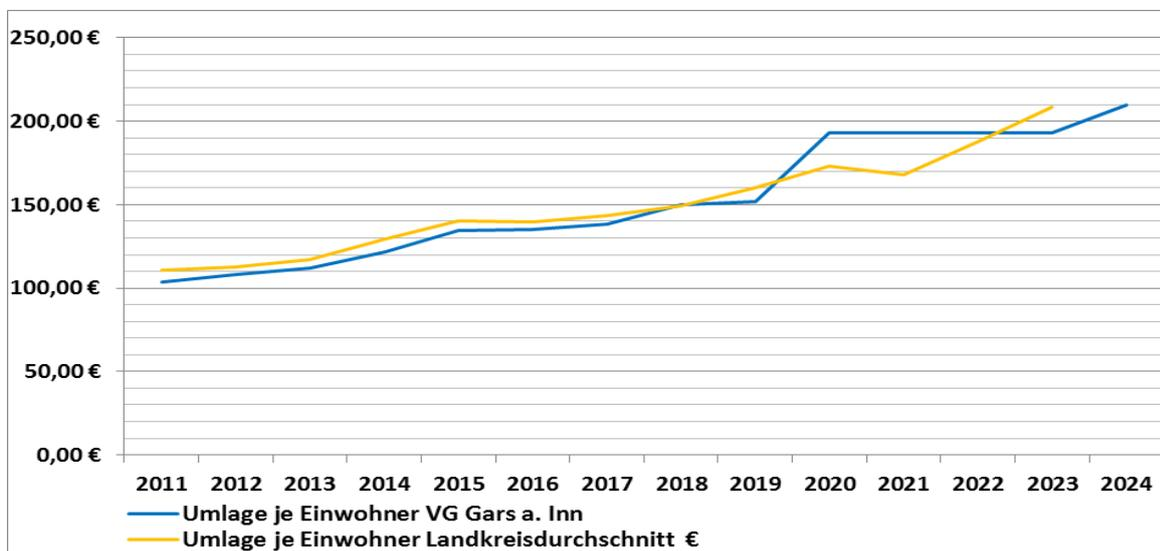
Die Verwaltungsgemeinschaft Gars a. Inn finanziert sich hauptsächlich über die Umlage der Mitgliedsgemeinden. Aufgrund ständig steigender Kosten wird der Pro-Kopf-Betrag ab 2024 auf 210,00 € pro Einwohner erhöht. Die letzte Erhöhung war im Jahr 2020, bei welcher ein Umlagebetrag von 193,00 € pro Einwohner festgelegt wurde.

Die diesjährige Erhöhung entspricht somit ca. 8,81%

2023	Einwohner	je Einwohner	Insgesamt
VG Gars	5.772	193,00 €	1.106.276,00 €
VG Heldenstein	3879	260,00 €	1.008.540,00 €
VG Kraiburg (Stand 2022)	6.031	190,00 €	1.145.890,00 €
VG Maitenbeth	4.139	154,00 €	637.406,00 €
VG Neumarkt	7.817	187,00 €	1.461.779,00 €
VG Oberbergkirchen (Stand 2022)	4.665	183,00 €	853.695,00 €
VG Polling (Stand 2022)	4.127	210,56 €	868.981,12 €
VG Reichertsheim (Stand 2022)	2.942	223,00 €	656.066,00 €
VG Rohrbach (Stand 2022)	3.602	202,00 €	727.604,00 €
Schnitt/Lkrs.	42.976	197,00 €	8.466.237,12 €

Die Umlage der Verwaltungsgemeinschaft Gars a. Inn liegt im Landkreisdurchschnitt. Einige Verwaltungsgemeinschaften wenden zur Ermittlung der VG-Umlage etwas abgewandelte Berechnungsmethode an, wobei einzelne Bereiche aus der VG-Umlage herausgerechnet werden. Dadurch entstehen teilweise sehr unterschiedliche Pro-Kopf-Beträge im Landkreisvergleich.

Entwicklung der VG-Umlage seit dem Jahr 2010



1.2. **Finanzzuweisung nach Art. 7 FAG**

Die Verwaltungsgemeinschaft Gars a.Inn erhält im Jahr 2024 einen Betrag in Höhe von **106.375,50 €** aus der allgemeinen Finanzzuweisung. Diese Zuweisung errechnet sich anhand eines Pauschalbetrages je Einwohner und ist gemäß Bescheid zum Vorjahr unverändert bei 18,42€.

1.3 **Kostenersatz des Schulverbandes Gars a.Inn**

Gemäß Beschluss der Gemeinschaftsversammlung errechnet sich der Kostenersatz des Schulverbandes für die Mitverwaltung durch die Verwaltungsgemeinschaft anhand von Pauschalbeträgen.

Als Einnahme aus der Mitverwaltung des Schulverbandes wurde für das Haushaltsjahr 2024 ein Betrag mit **70.000,00 €** angesetzt. Das Rechnungsergebnis für das Haushaltsjahr 2023 beträgt **65.407,21 €**.

Die Erhöhung ergibt sich aus einem gesteigerten Personalzeitanteil aufgrund der anstehenden Sanierungsmaßnahme.

2. **Ausgabesituation**

Nachfolgend werden die größten Ausgabenpositionen im Verwaltungs- und Vermögenshaushalt dargestellt und erläutert:

2.1. **Personalkosten**

Die Personalkosten bilden den größten Ansatz der Ausgaben im Verwaltungshaushalt. Im Jahr 2024 steigt der Gesamtansatz für die Personalaufwendungen um 70.200,00 € auf 1.144.100,00 € an.

Darstellung der Gliederung der Personalgesamtkosten:

	2023	2024
- Entgelte / Besoldung	769.100,00 EUR	814.000,00 EUR
- Sozialversicherungsbeiträge	144.700,00 EUR	160.800,00 EUR
- Beiträge zu Versorgungskassen	134.600,00 EUR	145.200,00 EUR
- Beihilfen und Unterstützungen	20.500,00 EUR	20.100,00 EUR
- <u>Personalnebenkosten</u>	<u>5.000,00 EUR</u>	<u>4.000,00 EUR</u>
Gesamt	1.073.900,00 EUR	1.144.100,00 EUR

Es wurden die Entgelterhöhungen der Tarifverhandlungen im öffentlichen Dienst, sowie Kosten der betrieblichen Krankenversicherung in jährlicher Höhe von 444,00 € pro Person berücksichtigt.

Zusätzlich wird die Verwaltungsgemeinschaft ab 2024 wieder zwei Auszubildende beschäftigen.

2.2. weitere wichtige Ausgabepositionen im Überblick

	Ergebnis 2022	Ansatz 2023	Ansatz 2024
Softwarepflege und Lizenzentgelte	42.245,41 €	50.500,00 €	55.900,00 €
EDV-Dienstleistungen	17.116,65 €	19.000,00 €	19.400,00 €
Standesamtsumlage	19.190,25 €	30.000,00 €	25.000,00 €
Miete Verwaltungsräume	39.937,68 €	42.000,00 €	43.000,00 €
Datenschutz und IT-Sicherheit	12.149,74 €	13.000,00 €	13.000,00 €

2.3. Investitionen

Der Vermögenshaushalt 2024 berücksichtigt Ausgaben in Höhe von **95.032,00 €**.

Es sind folgende Investition im Jahr 2024 vorgesehen:

- Neue Friedhofsverwaltungssoftware 10.000,00 € (Betrag wird über die nächsten 4 Jahre durch geringere Lizenzgebühren wieder eingespart)
- Neue Möbel Bauamt 10.000,00 €
- Umsetzung digitales Rathaus 9.000,00 € (davon Zuwendung i.H.v. 7.900 €)
- Anschaffung einer Archivsoftware 5.000,00 €

Für diese aufgeführten Vorhaben ist im Haushalt 2023 ein Ansatz von 34.000,00 € eingeplant worden.

3. Rücklagsituation und Schuldenübersicht

Der anhand des Haushaltsplan 2023 ermittelte, voraussichtliche Rücklagenbestand von 192.603,97 € (31.12.2023) wird sich durch eine Entnahme in Höhe von 87.132,00 € auf 105.471,97 € vermindern.

Davon wird ein Teilbetrag von 55.032,00 € an den Verwaltungshaushalt zugeführt.

Eine Inanspruchnahme von Krediten ist im Jahr 2024 nicht vorgesehen.

Gesamtplan für das Haushaltsjahr 2024

1. Zusammenfassung der Einnahmen, Ausgaben und Verpflichtungsermächtigungen

- in EUR -

Gesamtplan für das Haushaltsjahr 2024

Einzelplan		Haushaltsansatz				Ergebnisse der Jahresrechnung 2022		
		Haushaltsjahr 2024		Vorjahr 2023				
Nr.	Bezeichnung	Einnahmen EUR	Ausgaben EUR		Einnahmen EUR	Ausgaben EUR	Einnahmen EUR	Ausgaben EUR
1	2	3	4	5	6	7	8	9
	Verwaltungshaushalt							
0	Allgemeine Verwaltung	116.050	1.287.400		111.400	1.241.900	79.425,44	944.882,09
1	Öffentliche Sicherheit und Ordnung	49.000	251.600		47.000	258.000	51.418,90	242.505,31
2	Schulen	0	0		0	0	0,00	0,00
3	Wissenschaft, Forschung, Kulturpflege	0	0		0	0	0,00	0,00
4	Soziale Sicherung	0	0		0	0	0,00	0,00
5	Gesundheit, Sport, Erholung	0	0		0	0	0,00	0,00
6	Bau- und Wohnungswesen, Verkehr	0	0		0	0	0,00	0,00
7	Öffentliche Einrichtungen, Wirtschaftsförderung	0	0		0	0	0,00	0,00
8	Wirtschaftliche Unternehmen, allgemeines Grund- und Sondervermögen	0	0		0	0	0,00	0,00
9	Allgemeine Finanzwirtschaft	1.373.950	0		1.354.600	13.100	1.211.527,88	154.984,82
0-9	Zusammen	1.539.000	1.539.000		1.513.000	1.513.000	1.342.372,22	1.342.372,22

Gesamtplan für das Haushaltsjahr 2024

Einzelplan		Haushaltsansatz					Ergebnisse der Jahresrechnung	
		Haushaltsjahr 2024			Vorjahr 2023		2022	
Nr.	Bezeichnung	Einnahmen EUR	Ausgaben EUR	Verpfl.-Erm. EUR	Einnahmen EUR	Ausgaben EUR	Einnahmen EUR	Ausgaben EUR
1	2	3	4	5	6	7	8	9
	Vermögenshaushalt							
0	Allgemeine Verwaltung	7.900	40.000	0	0	80.000	0,00	41.416,18
1	Öffentliche Sicherheit und Ordnung	0	0	0	0	0	0,00	0,00
2	Schulen	0	0	0	0	0	0,00	0,00
3	Wissenschaft, Forschung, Kulturpflege	0	0	0	0	0	0,00	0,00
4	Soziale Sicherung	0	0	0	0	0	0,00	0,00
5	Gesundheit, Sport, Erholung	0	0	0	0	0	0,00	0,00
6	Bau- und Wohnungswesen, Verkehr	0	0	0	0	0	0,00	0,00
7	Öffentliche Einrichtungen, Wirtschaftsförderung	0	0	0	0	0	0,00	0,00
8	Wirtschaftliche Unternehmen, allgemeines Grund- und Sondervermögen	0	0	0	0	0	0,00	0,00
9	Allgemeine Finanzwirtschaft	87.132	55.032	0	215.600	135.600	154.732,55	113.316,37
0-9	Zusammen	95.032	95.032	0	215.600	215.600	154.732,55	154.732,55
	Gesamthaushalt	1.634.032	1.634.032	0	1.728.600	1.728.600	1.497.104,77	1.497.104,77

*** Ende der Liste "Zusammenfassung der Einnahmen und Ausgaben" ***

Gesamtplan für das Haushaltsjahr 2024

2. Haushaltsquerschnitt - Einzelpläne 0-8

- in EUR -

VGem. Gars a.Inn
Einwohner: 5.772
Stand : 30.06.2022

Haushaltsquerschnitt - Einzelpläne 0-8

Gld. Nr.	Aufgabenbereich	Einnahmen aus Verwaltung und Betrieb	Sonstige Finanz- einnahmen	Personal- ausgaben	Sächlicher Verw.- und Betriebs- aufwand, weitere Finanzausgaben	Zuweisungen und Zuschüsse	Zuschussbedarf (Sp.3 und 4 .5 bis 7)	Objektbezogene Einnahmen des Verm.-HH	Baumaßnahmen	Sonstige Investitions- ausgaben	Verpflich- tungs- ermäch- tigungen
	Gruppierungsziffer	10 - 17	20-22, 24-26	40 - 46	50-68,84	70 - 78		32 - 36	94 - 96	92,93,98,99	
		EUR	EUR	EUR	EUR	EUR	EUR	EUR	EUR	EUR	EUR
1	2	3	4	5	6	7	8	9	10	11	12
00	Gemeinde-, Kreis- und Bezirksorgane <i>Je EW.</i>	0 0	0 0	7.100 1	300 0	0 0	-7.400 -1	0 0	0 0	0 0	0 0
02	Hauptverwaltung <i>Je EW.</i>	107.700 19	0 0	660.600 114	145.000 25	0 0	-697.900 -121	7.900 1	0 0	40.000 7	0 0
03	Finanzverwaltung <i>Je EW.</i>	2.450 0	0 0	260.200 45	24.100 4	0 0	-281.850 -49	0 0	0 0	0 0	0 0
05	Besondere Dienststellen der allgemeinen Verwaltung <i>Je EW.</i>	5.800 1	0 0	5.000 1	40.100 7	0 0	-39.300 -7	0 0	0 0	0 0	0 0
06	Einrichtungen für die gesamte Verwaltung <i>Je EW.</i>	100 0	0 0	8.000 1	93.000 16	0 0	-100.900 -17	0 0	0 0	0 0	0 0
08	Einrichtungen und Maßnahmen für Verwaltungsangehörige <i>Je EW.</i>	0 0	0 0	4.000 1	40.000 7	0 0	-44.000 -8	0 0	0 0	0 0	0 0
0	Allgemeine Verwaltung <i>Je EW.</i>	116.050 20	0 0	944.900 1	342.500 59	0 0	-1.171.350 -203	7.900 1	0 0	40.000 7	0 0
11	Öffentliche Sicherheit und Ordnung <i>Je EW.</i>	49.000 8	0 0	199.200 35	52.400 9	0 0	-202.600 -35	0 0	0 0	0 0	0 0
1	Öffentliche Sicherheit und Ordnung <i>Je EW.</i>	49.000 8	0 0	199.200 35	52.400 9	0 0	-202.600 -35	0 0	0 0	0 0	0 0
	Gesamt <i>Je EW.</i>	165.050 28	0 0	1.144.100 198	394.900 68	0 0	-1.373.950 -238	7.900 1	0 0	40.000 7	0 0

*** Ende der Liste "Haushaltsquerschnitt - Einzelpläne 0-8" ***

Gesamtplan für das Haushaltsjahr 2024

2. Haushaltsquerschnitt - Einzelplan 9

- in EUR -

VGem. Gars a.Inn
Einwohner: 5.772
Stand : 30.06.2022

Haushaltsquerschnitt - Einzelplan 9

Gld. Nr.	Aufgabenbereich	Steuern und allgemeine Zuweisungen	Einnahmen aus Verw. u.Betrieb Sonstige Finanzeinnahmen	Deckungsreserve	Sonstige Finanzausgaben	Überschuss (Sp.3+4 ./5+6)	Sonstige Einnahmen des VMH	Sonstige Ausgaben des VMH
	Gruppierungsziffer	00 - 08 EUR	158,20,21, 23,26-28 EUR	47, 85 EUR	80-84,86 EUR	EUR	30,31,37 EUR	90,91,97, 990,992 EUR
1	2	3	4	5	6	7	8	9
90	Steuern, allgemeine Zuweisungen und allgemeine Umlagen <i>Je EW.</i>	1.318.918 229	0 0	0 0	0 0	1.318.918 229	0 0	0 0
91	Sonstige allgemeine Finanzwirtschaft <i>Je EW.</i>	0 0	55.032 10	0 0	0 0	55.032 10	87.132 15	55.032 10
9	Allgemeine Finanzwirtschaft <i>Je EW.</i>	1.318.918 229	55.032 10	0 0	0 0	1.373.950 239	87.132 15	55.032 10
	Gesamt <i>Je EW.</i>	1.318.918 229	55.032 10	0 0	0 0	1.373.950 239	87.132 15	55.032 10

*** Ende der Liste "Haushaltsquerschnitt - Einzelplan 9" ***

Gesamtplan für das Haushaltsjahr 2024

3. Gruppierungsübersicht

- in EUR -

Gruppierungsübersicht

Grupp.-Nr.	Bezeichnung der Hauptgruppen, Gruppen und Untergruppen	Ansatz	je	Ansatz	Rechnungs.-Erg.
		2024	Einwohner in	2023	2022
		EUR	EUR	EUR	EUR
Einnahmen					
E I N N A H M E N D E S V E R W A L T U N G S H A U S H A L T E S					
<hr/>					
0	Steuern, Allgemeine Zuweisungen				
00	Realsteuern				
000	Grundsteuer A	0	0,00	0	0,00
001	Grundsteuer B	0	0,00	0	0,00
003	Gewerbesteuer (brutto)	0	0,00	0	0,00
00	ZWISCHENSUMME	0	0,00	0	0,00
01	Gemeindeanteile an Gemeinschaftssteuern				
010	Einkommensteuer	0	0,00	0	0,00
012	Umsatzsteuer	0	0,00	0	0,00
01	ZWISCHENSUMME	0	0,00	0	0,00
02	Andere Steuern				
022	Hundesteuer	0	0,00	0	0,00
027	Zweitwohnungssteuer	0	0,00	0	0,00
029	Sonstige örtliche Steuern	0	0,00	0	0,00
02	ZWISCHENSUMME	0	0,00	0	0,00
03	Steuerähnliche Einnahmen				
032	Sonstige steuerähnliche Einnahmen	0	0,00	0	0,00
04	Schlüsselzuweisungen				
041	vom Land	0	0,00	0	0,00
05	Bedarfszuweisungen (einschl. Stabilisierungshilfen)				
051	vom Land	0	0,00	0	0,00
06	Sonstige allgemeine Zuweisungen				
060	vom Bund	0	0,00	0	0,00
061	vom Land	106.378	18,43	105.000	105.251,88
062	von Gemeinden/Gv	0	0,00	0	0,00
063	von Verwaltungsgemeinschaften	0	0,00	0	0,00
06	ZWISCHENSUMME	106.378	18,43	105.000	105.251,88
07	Allgemeine Umlagen				
072	von Gemeinden/Gv	1.212.540	210,07	1.114.000	1.106.276,00
08	Allg.Zuweisungen aus bes. Abrechnungsverfahren				
081	Überlassung des Aufkommens an Verwarnungs- geldern und Geldbußen	0	0,00	0	0,00
09	Ausgleichsleistungen				
092	Leistungen des Landes aus der Umsetzung des Vierten Gesetzes für moderne Dienstleistungen am Arbeitsmarkt	0	0,00	0	0,00
0	Z W I S C H E N S U M M E	1.318.918	228,50	1.219.000	1.211.527,88
	STEUERN, ALLGEMEINE ZUWEISUNGEN				
1	Einnahmen aus Verwaltung und Betrieb				
10	Verwaltungsgebühren	57.000	9,88	55.000	59.441,80
11	Benutzungsgebühren und ähnliche Entgelte	0	0,00	0	0,00
12	Zweckgebundene Abgaben	0	0,00	0	0,00
13	Einnahmen aus Verkauf	0	0,00	0	39,25
14	Mieten und Pachten	0	0,00	0	0,00
15	sonstige Verwaltungs- und Betriebseinnahmen	1.350	0,23	3.300	208,30

Gruppierungsübersicht

Grupp.-Nr.	Bezeichnung der Hauptgruppen, Gruppen und Untergruppen	Ansatz	je	Ansatz	Rechnungs.-Erg.
		2024	Einwohner in	2023	2022
		EUR	EUR	EUR	EUR
Einnahmen					
10-15	ZWISCHENSUMME	58.350	10,11	58.300	59.689,35
16	Erstattungen von Ausgaben des Verwaltungs- haushaltes				
160	vom Bund, ERP-Sondervermögen	0	0,00	0	0,00
161	vom Land	5.800	1,00	0	4.429,61
162	von Gemeinden/Gv	2.400	0,42	2.400	2.392,32
163	von Zweckverbänden und dgl.	70.000	12,13	60.000	57.813,34
164	von Trägern der gesetzlichen Sozialversicherung	0	0,00	0	0,00
165	von kommunalen Sonderrechnungen	0	0,00	0	0,00
166	von sonstigen öffentlichen Sonderrechnungen	0	0,00	0	0,00
167	von privaten Unternehmen	0	0,00	0	0,00
168	von übrigen Bereichen	0	0,00	0	0,00
169	Innere Verrechnungen	0	0,00	0	0,00
16	ZWISCHENSUMME	78.200	13,55	62.400	64.635,27
17	Zuweisungen und Zuschüsse für laufende Zwecke				
170	vom Bund, ERP-Sondervermögen	28.500	4,94	32.000	0,00
171	vom Land	0	0,00	0	0,00
172	von Gemeinden/Gv	0	0,00	0	0,00
173	von Zweckverbänden und dgl.	0	0,00	0	0,00
174	von Trägern der gesetzlichen Sozialversicherung	0	0,00	5.700	5.769,72
175	von kommunalen Sonderrechnungen	0	0,00	0	0,00
176	von sonstigen öffentlichen Sonderrechnungen	0	0,00	0	0,00
177	von privaten Unternehmen	0	0,00	0	0,00
178	von übrigen Bereichen	0	0,00	0	0,00
17	ZWISCHENSUMME	28.500	4,94	37.700	5.769,72
19	Aufgabenbezogene Leistungsbeteiligung des Bundes				
191	Leistungsbeteiligung bei Leistungen für Unterkunft und Heizung an Arbeitssuchende	0	0,00	0	0,00
192	Leistungsbeteiligung bei Leistungen zur Sicherung des Lebensunterhalts nach SGB II (ohne Leistungen für Unterkunft und Heizung)	0	0,00	0	0,00
193	Leistungsbeteiligung bei der Eingliederung von Arbeitssuchenden nach SGB II	0	0,00	0	0,00
19	ZWISCHENSUMME	0	0,00	0	0,00
1	Z W I S C H E N S U M M E	165.050	28,60	158.400	130.094,34
	EINNAHMEN AUS VERWALTUNG UND BETRIEB ERSTATTUNGEN UND ZUWEISUNGEN				
2	Sonstige Finanzeinnahmen				
20	Zinseinnahmen				
202	von Gemeinden/Gv	0	0,00	0	0,00
203	von Zweckverbänden und dgl.	0	0,00	0	0,00
204	von Trägern der gesetzlichen Sozialversicherung	0	0,00	0	0,00
205	von kommunalen Sonderrechnungen	0	0,00	0	0,00
206	von sonstigen öffentlichen Sonderrechnungen	0	0,00	0	0,00
207	von privaten Unternehmen sowie von Kreditinstituten (einschl. Sparkassen)	0	0,00	0	0,00
208	von übrigen Bereichen	0	0,00	0	0,00

Gruppierungsübersicht

Grupp.-Nr.	Bezeichnung der Hauptgruppen, Gruppen und Untergruppen	Ansatz	je	Ansatz	Rechnungs.-Erg.
		2024	Einwohner in	2023	2022
		EUR	EUR	EUR	EUR
Einnahmen					
209	Innere Darlehen	0	0,00	0	0,00
20	ZWISCHENSUMME	0	0,00	0	0,00
21	Gewinnanteile von wirtschaftlichen Unternehmen und aus Beteiligungen	0	0,00	0	0,00
22	Konzessionsabgaben	0	0,00	0	0,00
23	Schuldendiensthilfen				
230	vom Bund, ERP-Sondervermögen	0	0,00	0	0,00
231	vom Land	0	0,00	0	0,00
232	von Gemeinden/Gv	0	0,00	0	0,00
233	von Zweckverbänden und dgl.	0	0,00	0	0,00
234	von Trägern der gesetzlichen Sozialversicherung	0	0,00	0	0,00
235	von kommunalen Sonderrechnungen	0	0,00	0	0,00
236	von sonstigen öffentlichen Sonderrechnungen	0	0,00	0	0,00
237	von privaten Unternehmen	0	0,00	0	0,00
238	von übrigen Bereichen	0	0,00	0	0,00
23	ZWISCHENSUMME	0	0,00	0	0,00
24	Ersatz von sozialen Leistungen außerhalb von Einrichtungen				
240	Kostenbeiträge und Aufwandungsersatz; Kostenersatz - überörtliche Träger	0	0,00	0	0,00
241	Kostenbeiträge und Aufwandungsersatz; Kostenersatz - örtliche Träger	0	0,00	0	0,00
242	Unterhaltsansprüche gegen bürgerlich- rechtlich Unterhaltsverpflichtete - überörtlicher Träger	0	0,00	0	0,00
243	Unterhaltsansprüche gegen bürgerlich-rechtl. Unterhaltsverpflichtete - örtlicher Träger	0	0,00	0	0,00
244	Leistungen von Sozialleistungsträgern - überörtlicher Träger	0	0,00	0	0,00
245	Leistungen von Sozialleistungsträgern - örtlicher Träger	0	0,00	0	0,00
246	Sonstige Ersatzleistungen - überörtlicher Träger	0	0,00	0	0,00
247	Sonstige Ersatzleistungen - örtlicher Träger	0	0,00	0	0,00
248	Rückzahlung gewährter Hilfen (einschließlich Zinsen von Darlehen) - überörtlicher Träger	0	0,00	0	0,00
249	Rückzahlung gewährter Hilfen (einschl. Zinsen von Darlehen) - örtlicher Träger	0	0,00	0	0,00
24	ZWISCHENSUMME	0	0,00	0	0,00
25	Ersatz von sozialen Leistungen in Einrichtungen				
250	Kostenbeiträge und Aufwandungsersatz; Kostenersatz - überörtlicher Träger	0	0,00	0	0,00
251	Kostenbeiträge und Aufwandungsersatz; Kostenersatz - örtlicher Träger	0	0,00	0	0,00
252	Unterhaltsansprüche gegen bürgerlich-rechtlich Unterhaltsverpflichtete - überörtlicher Träger	0	0,00	0	0,00
253	Unterhaltsansprüche gegen bürgerlich-rechtl. Unterhaltsverpflichtete - örtlicher Träger	0	0,00	0	0,00
254	Leistungen von Sozialleistungsträgern - überörtlicher Träger	0	0,00	0	0,00

Gruppierungsübersicht

Grupp.-Nr.	Bezeichnung der Hauptgruppen, Gruppen und Untergruppen	Ansatz	je	Ansatz	Rechnungs.-Erg.
		2024	Einwohner in	2023	2022
		EUR	EUR	EUR	EUR
Einnahmen					
255	Leistungen von Sozialleistungsträgern - örtlicher Träger	0	0,00	0	0,00
256	Sonstige Ersatzleistungen - überörtlicher Träger	0	0,00	0	0,00
257	Sonstige Ersatzleistungen - örtlicher Träger	0	0,00	0	0,00
258	Rückzahlung gewährter Hilfen (einschließlich Zinsen von Darlehen) - überörtlicher Träger	0	0,00	0	0,00
259	Rückzahlung gewährter Hilfen (einschl. Zinsen von Darlehen) - örtlicher Träger	0	0,00	0	0,00
25	ZWISCHENSUMME	0	0,00	0	0,00
26	Weitere Finanzeinnahmen	0	0,00	0	750,00
27	Kalkulatorische Einnahmen				
270	Abschreibungen auf Anschaffungs- und Herstellungskosten	0	0,00	0	0,00
271	Abschreibungen auf zuwendungsfinanzierten Investitionsaufwand	0	0,00	0	0,00
272	Abschreibungen auf Wiederbeschaffungszeitwerte	0	0,00	0	0,00
275	Verzinsung des Anlagekapitals	0	0,00	0	0,00
27	ZWISCHENSUMME	0	0,00	0	0,00
28	Zuführung vom Vermögenshaushalt				
280	Zuführung vom Vermögenshaushalt (ohne Sonderrücklagen)	55.032	9,53	135.600	0,00
281-289	Zuführung vom Vermögenshaushalt (aus Sonderrücklagen zum Ausgleich von Gebühren- schwankungen, für die Rekultivierung und Nachsorge von Abfallentsorgungsanlagen, für Versorgungsrücklagen oder für Abschreibungen auf Wiederbeschaffungszeitwerte)	0	0,00	0	0,00
28	ZWISCHENSUMME	55.032	9,53	135.600	0,00
29	Übertragungs- und Abschlussbuchungen				
295	Abschlusstechnische Vorgänge (Ist-Überschuss des Verwaltungshaushalts)	0	0,00	0	0,00
2	ZWISCHENSUMME SONSTIGE FINANZEINNAHMEN	55.032	9,53	135.600	750,00
0-2999	GESAMTEINNAHMEN DES VERWALTUNGSHAUSHALTES	1.539.000	266,63	1.513.000	1.342.372,22
3	EINNAHMEN DES VERMÖGENSHAUSHALTES				
30	Zuführung vom Verwaltungshaushalt				
300	Zuführung vom Verwaltungshaushalt (ohne Sonderrücklagen)	0	0,00	0	154.732,55
301-309	Zuführung vom Verwaltungshaushalt (für Sonderrücklagen zum Ausgleich von Gebühren- schwankungen, für Abschreibungen auf zuwendungs- finanziertes Vermögen, für die Rekultivierung und Nachsorge von Abfallentsorgungsanlagen oder für	0	0,00	0	0,00

Gruppierungsübersicht

Grupp.-Nr.	Bezeichnung der Hauptgruppen, Gruppen und Untergruppen	Ansatz	je	Ansatz	Rechnungs.-Erg.
		2024	Einwohner in	2023	2022
		EUR	EUR	EUR	EUR
Einnahmen					
	Versorgungsrücklagen, für Abschreibungen auf Wiederbeschaffungszeitwerte)				
30	ZWISCHENSUMME	0	0,00	0	154.732,55
31	Entnahmen aus Rücklagen				
310	Entnahmen aus Rücklagen (ohne Sonderrücklagen)	87.132	15,10	215.600	0,00
311	Entnahmen aus Sonderrücklagen für Abschreibungs- erlöse auf zuwendungsfinanziertes Vermögen	0	0,00	0	0,00
312	Entnahmen aus Sonderrücklagen für die Rekultivierung und Nachsorge von Abfallentsorgungsanlagen	0	0,00	0	0,00
313	Entnahmen aus Sonderrücklagen zum Ausgleich von Gebührenschwankungen	0	0,00	0	0,00
314	Entnahmen aus Sonderrücklagen für Abschreibungs- erlöse auf Wiederbeschaffungszeitwerte	0	0,00	0	0,00
315	Entnahmen aus Sonderrücklagen für im Haushaltsjahr nicht verausgabte wiederkehrende Beiträge	0	0,00	0	0,00
316-319	Entnahmen aus sonstigen Sonderrücklagen	0	0,00	0	0,00
31	ZWISCHENSUMME	87.132	15,10	215.600	0,00
32	Rückflüsse von Darlehen				
322	von Gemeinden/Gv	0	0,00	0	0,00
323	von Zweckverbänden und dgl.	0	0,00	0	0,00
324	von Trägern der gesetzlichen Sozialversicherung	0	0,00	0	0,00
325	von kommunalen Sonderrechnungen	0	0,00	0	0,00
326	von sonstigen öffentlichen Sonderrechnungen	0	0,00	0	0,00
327	von privaten Unternehmen	0	0,00	0	0,00
328	von übrigen Bereichen	0	0,00	0	0,00
32	ZWISCHENSUMME	0	0,00	0	0,00
33	Einnahmen aus der Veräußerung von Beteiligungen und Rückflüsse von Kapitaleinlagen				
331	Wertpapiere ohne Anteilsrechte	0	0,00	0	0,00
332	Anteilsrechte	0	0,00	0	0,00
333	Investmentzertifikate	0	0,00	0	0,00
334	Veräußerung von Finanzderivaten	0	0,00	0	0,00
339	sonstige Einnahmen	0	0,00	0	0,00
34	Einnahmen aus der Veräußerung von Sachen des Anlagevermögens				
340	Grundstücke, bauliche Anlagen, grundstücksgleiche Rechte	0	0,00	0	0,00
345	Bewegliche Sachen	0	0,00	0	0,00
34	ZWISCHENSUMME	0	0,00	0	0,00
35	Beiträge und ähnlichen Entgelte	0	0,00	0	0,00
36	Zuweisungen und Zuschüsse für Investitionen und Investitionsförderungsmaßnahmen				
360	vom Bund, ERP-Sondervermögen	0	0,00	0	0,00
361	vom Land	7.900	1,37	0	0,00
362	von Gemeinden/Gv	0	0,00	0	0,00
363	von Zweckverbänden und dgl.	0	0,00	0	0,00
364	von Trägern der gesetzlichen Sozialversicherung	0	0,00	0	0,00
365	von kommunalen Sonderrechnungen	0	0,00	0	0,00
366	von sonstigen öffentlichen Sonderrechnungen	0	0,00	0	0,00
367	von privaten Unternehmen	0	0,00	0	0,00

Gruppierungsübersicht

Grupp.-Nr.	Bezeichnung der Hauptgruppen, Gruppen und Untergruppen	Ansatz	je	Ansatz	Rechnungs.-Erg.
		2024	Einwohner in	2023	2022
		EUR	EUR	EUR	EUR
Einnahmen					
368	von übrigen Bereichen	0	0,00	0	0,00
36	ZWISCHENSUMME	7.900	1,37	0	0,00
37	Einnahmen aus Krediten und inneren Darlehen				
370	von Bund, ERP-Sondervermögen	0	0,00	0	0,00
371	von Land	0	0,00	0	0,00
372	von Gemeinden/Gv	0	0,00	0	0,00
373	von Zweckverbänden und dgl.	0	0,00	0	0,00
374	von Trägern der gesetzlichen Sozialversicherung	0	0,00	0	0,00
375	von kommunalen Sonderrechnungen	0	0,00	0	0,00
376	von sonstigen öffentlichen Sonderrechnungen	0	0,00	0	0,00
377	von Kreditinstituten (einschl. Sparkassen)	0	0,00	0	0,00
378	von übrigen Bereichen	0	0,00	0	0,00
379	Innere Darlehen	0	0,00	0	0,00
37	ZWISCHENSUMME	0	0,00	0	0,00
39	Übertragungs- und Abschlussbuchungen				
392	Durchbuchung von Soll-Fehlbeträgen	0	0,00	0	0,00
395	Abschlusstechnische Vorgänge (Ist-Überschuss des Vermögenshaushalts)	0	0,00	0	0,00
3	GESAMTEINNAHMEN DES VERMÖGENSHAUSHALTES	95.032	16,47	215.600	154.732,55
	GESAMTEINNAHMEN DES VWHH UND VMHH	1.634.032	283,10	1.728.600	1.497.104,77

Gruppierungsübersicht

Grupp.-Nr.	Bezeichnung der Hauptgruppen, Gruppen und Untergruppen	Ansatz	je	Ansatz	Rechnungs.-Erg.
		2024	Einwohner in	2023	2022
		EUR	EUR	EUR	EUR
Ausgaben					
A U S G A B E N D E S V E R W A L T U N G S H A U S H A L T E S					
<hr/>					
4	Personalausgaben				
40	Aufwendungen für ehrenamtliche Tätigkeit	12.000	2,08	13.000	6.698,20
41	Dienstbezüge und dgl.	802.000	138,95	756.100	613.351,80
410	Beamte	44.000	7,62	43.000	38.817,61
411	Versorgungsrücklage für aktive Beamte	0	0,00	400	0,00
414	Tariflich Beschäftigte	758.000	131,32	712.700	574.534,19
416	Beschäftigungsentgelte und dgl.	0	0,00	0	0,00
42	Versorgungsbezüge und dgl.	0	0,00	0	0,00
420	Beamte	0	0,00	0	0,00
421	Versorgungsrücklage für Versorgungsempfänger	0	0,00	0	0,00
424	Tariflich Beschäftigte	0	0,00	0	0,00
428	Sonstige	0	0,00	0	0,00
43	Beiträge zu Versorgungskassen	145.200	25,16	134.600	124.850,19
430	Beamte	88.000	15,25	79.000	80.136,87
434	Tariflich Beschäftigte	57.200	9,91	55.600	44.713,32
438	Sonstige	0	0,00	0	0,00
44	Beiträge zur gesetzlichen Sozialversicherung	160.800	27,86	144.700	117.686,34
440	Beamte	0	0,00	0	0,00
444	Tariflich Beschäftigte	160.700	27,84	144.600	117.669,54
448	Sonstige	100	0,02	100	16,80
45	Beihilfen, Unterstützungen und dgl.	20.100	3,48	20.500	19.036,04
46	Personal-Nebenausgaben	4.000	0,69	5.000	3.772,87
47	Deckungsreserve für Personalausgaben	0	0,00	7.600	0,00
470	Deckungsreserve gemäß § 11 KommHV-Kameralistik	0	0,00	7.600	0,00
471	Summarischer Ansatz gemäß § 34 Abs. 2 KommHV-Kameralistik	0	0,00	0	0,00
4	SUMME DER PERSONALAUSGABEN	2.252.100	390,18	2.124.500	1.741.283,77
5/6	Sächlicher Verwaltungs- und Betriebsaufwand				
50	Unterhaltung der Grundstücke und baulichen Anlagen	10.000	1,73	13.000	11.380,43
51	Unterhaltung des sonstigen unbeweglichen Vermögens	0	0,00	0	0,00
52	Geräte, Ausstattungs- und Ausrüstungsgegenstände, sonstige Gebrauchsgegenstände	104.400	18,09	97.500	81.543,07
53	Mieten und Pachten	43.100	7,47	42.100	39.987,63
54	Bewirtschaftung der Grundstücke, baulichen An- lagen, usw.	34.000	5,89	35.500	26.327,18
55	Haltung von Fahrzeugen	2.000	0,35	2.000	644,28
56	Besondere Aufwendungen für Bedienstete	40.000	6,93	20.000	15.166,50
57-63	Weitere Verwaltungs- und Betriebsausgaben	30.200	5,23	31.500	30.020,22
638	statistische Zusammenfassung der Gruppen 57 bis 63 ohne die Untergruppe 639	28.000	4,85	29.000	28.080,76
639	Kosten der notwendigen Schülerbeförderung durch andere Verkehrsträger	0	0,00	0	0,00
64	Steuern, Versicherungen, Schadensfälle	11.100	1,92	11.000	9.698,76
65	Geschäftsausgaben	89.000	15,42	136.900	62.716,56

Gruppierungsübersicht

Grupp.-Nr.	Bezeichnung der Hauptgruppen, Gruppen und Untergruppen	Ansatz	je	Ansatz	Rechnungs.-Erg.
		2024	Einwohner in	2023	2022
		EUR	EUR	EUR	EUR
Ausgaben					
66	Weitere allgemeine sächliche Ausgaben	3.500	0,61	3.500	2.713,92
660	Verfüungsmittel	100	0,02	100	0,00
661	Mitgliedsbeiträge	2.100	0,36	2.100	1.941,03
662	Vermischte Ausgaben	1.300	0,23	1.300	772,89
5-66	ZWISCHENSUMME	367.300	63,63	393.000	280.198,55
67	Erstattungen von Ausgaben des Verwaltungshaushalts				
670	an Bund, ERP-Sondervermögen	2.600	0,45	3.000	2.603,16
671	an Land	0	0,00	0	0,00
672	an Gemeinden/Gv	25.000	4,33	30.000	19.190,25
673	an Zweckverbände und dgl.	0	0,00	0	0,00
674	an Träger der gesetzlichen Sozialversicherung	0	0,00	0	0,00
675	an kommunale Sonderrechnungen	0	0,00	0	0,00
676	an sonstige öffentliche Sonderrechnungen	0	0,00	0	0,00
677	an private Unternehmen	0	0,00	0	0,00
678	an übrige Bereiche	0	0,00	0	0,00
679	Innere Verrechnungen	0	0,00	0	0,00
67	ZWISCHENSUMME	27.600	4,78	33.000	21.793,41
68	Kalkulatorische Kosten				
680	Abschreibungen auf Anschaffungs- und Herstellungskosten	0	0,00	0	0,00
681	Abschreibungen aus zuwendungsfinanziertem Investitionsaufwand	0	0,00	0	0,00
682	Abschreibungen auf Wiederbeschaffungszeitwerte	0	0,00	0	0,00
685	Verzinsung des Anlagekapitals	0	0,00	0	0,00
68	ZWISCHENSUMME	0	0,00	0	0,00
69	Aufgabenbezogene Leistungsbeteiligungen				
690	Leistungsbeteiligung bei Leistungen für Unterkunft und Heizung (ohne Wohnungsbeschaffungs- und Umzugskosten) nach SGB II	0	0,00	0	0,00
691	Leistungsbeteiligung bei Leistungen für Unterkunft und Heizung (für Wohnungsbeschaffungs- und Umzugskosten) nach SGB II	0	0,00	0	0,00
692	Leistungsbeteiligung bei Leistungen zur Eingliederung von Arbeitsuchenden nach SGB II	0	0,00	0	0,00
693	Leistungsbeteiligung bei einmaligen Leistungen an Arbeitsuchende nach SGB II	0	0,00	0	0,00
694	Leistungsbeteiligung beim Arbeitslosengeld II nach SGB II (ohne Leistungen für Unterkunft und Heizung)	0	0,00	0	0,00
695	Leistungsbeteiligung bei der Eingliederung Arbeitsuchender nach SGB II	0	0,00	0	0,00
696	Leistungen für Bildung und Teilhabe nach SGB II im Rahmen einer gemeinsamen Einrichtung	0	0,00	0	0,00
69	ZWISCHENSUMME	0	0,00	0	0,00
5-6	Z W I S C H E N S U M M E	426.400	73,88	458.500	332.786,64
	SÄCHLICHER VERWALTUNGS- U. BETRIEBSAUFWAND				
7	Zuweisungen und Zuschüsse (nicht für Investitionen)				

Gruppierungsübersicht

Grupp.-Nr.	Bezeichnung der Hauptgruppen, Gruppen und Untergruppen	Ansatz	je	Ansatz	Rechnungs.-Erg.
		2024	Einwohner in	2023	2022
		EUR	EUR	EUR	EUR
Ausgaben					
70	Zuschüsse für lfd. Zwecke an soziale oder ähnliche Einrichtungen	0	0,00	0	0,00
71	Zuweisungen und sonstige Zuschüsse für laufende Zwecke				
710	an Bund, ERP-Sondervermögen	0	0,00	0	0,00
711	an Land	0	0,00	0	0,00
712	an Gemeinden/Gv	0	0,00	0	0,00
713	an Zweckverbände und dgl.	0	0,00	0	0,00
714	an Träger der gesetzlichen Sozialversicherung	0	0,00	0	0,00
715	an kommunale Sonderrechnungen	0	0,00	0	0,00
716	an sonstige öffentliche Sonderrechnungen	0	0,00	0	0,00
717	an private Unternehmen	0	0,00	0	0,00
718	an übrige Bereiche	0	0,00	0	0,00
71	ZWISCHENSUMME	0	0,00	0	0,00
72	Schuldendiensthilfen				
722	an Gemeinden/Gv	0	0,00	0	0,00
723	an Zweckverbände und dgl.	0	0,00	0	0,00
724	an Träger der gesetzlichen Sozialversicherung	0	0,00	0	0,00
725	an kommunale Sonderrechnungen	0	0,00	0	0,00
726	an sonstige öffentliche Sonderrechnungen	0	0,00	0	0,00
727	an private Unternehmen	0	0,00	0	0,00
728	an übrige Bereiche	0	0,00	0	0,00
72	ZWISCHENSUMME	0	0,00	0	0,00
73	Leistungen der Sozialhilfe einschl. Grundsicherung im Alter und bei Erwerbsminderung an natürliche Personen außerhalb von Einrichtungen				
730	überörtlicher Träger	0	0,00	0	0,00
735	örtlicher Träger	0	0,00	0	0,00
739	Leistungen für Bildung und Teilhabe an natürliche Personen außerhalb von Einrichtungen	0	0,00	0	0,00
74	Leistungen der Sozialhilfe einschl. Grundsicherung im Alter an natürliche Personen in Einrichtungen				
740	überörtlicher Träger	0	0,00	0	0,00
745	örtlicher Träger	0	0,00	0	0,00
749	Leistungen für Bildung und Teilhabe an natürliche Personen in Einrichtungen	0	0,00	0	0,00
75	Leistungen an Kriegssopfer und ähnliche Berechtigte	0	0,00	0	0,00
76	Leistungen der Jugendhilfe an natürliche Personen außerhalb von Einrichtungen	0	0,00	0	0,00
77	Leistungen der Jugendhilfe an natürliche Personen in Einrichtungen	0	0,00	0	0,00
78	Sonstige soziale Leistungen				
781	Bildung und Teilhabe nach Bundeskindergeldgesetz	0	0,00	0	0,00
782	Originäre Leistungen für Bildung und Teilhabe nach SGB II	0	0,00	0	0,00
783	Leistungen für Unterkunft und Heizung an Arbeitssuchende nach SGB II	0	0,00	0	0,00
784	Leistungen zur Eingliederung Arbeitsuchender nach SGB II	0	0,00	0	0,00
785	Einmalige Leistungen an Arbeitsuchende nach SGB II Leistungen zur Sicherung des Lebensunterhalts	0	0,00	0	0,00

Gruppierungsübersicht

Grupp.-Nr.	Bezeichnung der Hauptgruppen, Gruppen und Untergruppen	Ansatz	je	Ansatz	Rechnungs.-Erg.
		2024	Einwohner in	2023	2022
		EUR	EUR	EUR	EUR
Ausgaben					
786	Arbeitslosengeld II nach SGB II (ohne Leistungen für Unterkunft und Heizung)	0	0,00	0	0,00
787	Leistungen zur Eingliederung von Arbeitsuchenden nach SGB II	0	0,00	0	0,00
788	Weitere soziale Leistungen	0	0,00	0	0,00
78	ZWISCHENSUMME	0	0,00	0	0,00
79	Leistungen nach dem Asylbewerberleistungsgesetz	0	0,00	0	0,00
7	ZWISCHENSUMME	0	0,00	0	0,00
ZUWEISUNGEN UND ZUSCHÜSSE DES VWHH					
8	Sonstige Finanzausgaben				
80	Zinsausgaben				
800	an Bund	0	0,00	0	0,00
801	an Land	0	0,00	0	0,00
802	an Gemeinden/Gv	0	0,00	0	0,00
803	an Zweckverbände und dgl.	0	0,00	0	0,00
804	an Träger der gesetzlichen Sozialversicherung	0	0,00	0	0,00
805	an kommunale Sonderrechnungen	0	0,00	0	0,00
806	an sonstige öffentliche Sonderrechnungen	0	0,00	0	0,00
807	an Kreditinstitute (einschl. Sparkassen)	0	0,00	500	252,27
808	an übrige Bereiche	0	0,00	0	0,00
809	Innere Verrechnungen	0	0,00	0	0,00
80	ZWISCHENSUMME	0	0,00	500	252,27
81	Steuerbeteiligungen				
810	Gewerbesteuerumlage	0	0,00	0	0,00
82	Allgemeine Zuweisungen				
821	an Land	0	0,00	0	0,00
822	an Gemeinden/GV	0	0,00	0	0,00
82	ZWISCHENSUMME	0	0,00	0	0,00
83	Allgemeine Umlagen				
831	an Land	0	0,00	0	0,00
832	an Gemeinden/Gv	0	0,00	0	0,00
833	an Verwaltungsgemeinschaften	0	0,00	0	0,00
83	ZWISCHENSUMME	0	0,00	0	0,00
84	Weitere Finanzausgaben	0	0,00	0	0,00
85	Deckungsreserve	0	0,00	5.000	0,00
850	Deckungsreserve gemäß § 11 KommHV-Kameralistik	0	0,00	5.000	0,00
851	Summarischer Ansatz gemäß § 34 Abs. 2 KommHV-Kameralistik	0	0,00	0	0,00
86	Zuführung zum Vermögenshaushalt				
860	Zuführung zum Vermögenshaushalt (ohne Sonderrücklagen)	0	0,00	0	154.732,55
861	Zuführung zum Vermögenshaushalt (Sonderrücklagen für Abschreibungserlöse aus zuwendungsfinanziertem Vermögen)	0	0,00	0	0,00
862	Zuführungen zum Vermögenshaushalt (Sonderrücklagen für die Rekultivierung und Nachsorge von Abfallentsorgungsanlagen)	0	0,00	0	0,00

Gruppierungsübersicht

Grupp.-Nr.	Bezeichnung der Hauptgruppen, Gruppen und Untergruppen	Ansatz	je	Ansatz	Rechnungs.-Erg.
		2024	Einwohner in	2023	2022
		EUR	EUR	EUR	EUR
Ausgaben					
863	Zuführungen zum Vermögenshaushalt (Sonderrücklagen zum Ausgleich von Gebührenschwankungen)	0	0,00	0	0,00
864	Zuführung zum Vermögenshaushalt (Sonderrücklagen für Abschreibungserlöse auf Wiederbeschaffungszeitwerte)	0	0,00	0	0,00
865-869	Zuführung zum Vermögenshaushalt (sonstige Sonderrücklagen)	0	0,00	0	0,00
86	ZWISCHENSUMME	0	0,00	0	154.732,55
89	Übertragungs- und Abschlussbuchungen				
895	Abschlusstechnische Vorgänge (Ist-Fehlbetrag des Verwaltungshaushalts)	0	0,00	0	0,00
8	Z W I S C H E N S U M M E SONSTIGE FINANZAUSGABEN	0	0,00	10.500	154.984,82
4-8999	G E S A M T A U S G A B E N DES VERWALTUNGSHAUSHALTES	2.678.500	464,06	2.593.500	2.229.055,23
9	A U S G A B E N D E S V E R M Ö G E N S H A U S H A L T E S				
90	Zuführung zum Verwaltungshaushalt				
900	Zuführung zum Verwaltungshaushalt (ohne Sonderrücklagen)	55.032	9,53	135.600	0,00
901-909	Zuführung zum Verwaltungshaushalt (Sonderrücklagen zum Ausgleich von Gebühren- schwankungen, für die Rekultivierung und Nachsorge von Abfallentsorgungsanlagen, für Versorgungsrücklagen, für Abschreibungen auf Wiederbeschaffungszeitwerte)	0	0,00	0	0,00
90	ZWISCHENSUMME	55.032	9,53	135.600	0,00
91	Zuführungen an Rücklagen				
910	Zuführungen an Rücklagen (ohne Sonderrücklagen)	0	0,00	0	113.316,37
911-919	Zuführungen an Sonderrücklagen (Sonderrücklagen zum Ausgleich von Gebühren- schwankungen, für Abschreibungen aus zuwendungs- finanziertem Vermögen, für die Rekultivierung und Nachsorge von Abfallentsorgungsanlagen oder für Versorgungsrücklagen, für Abschreibungen auf Wiederbeschaffungszeitwerte, für im Haushaltsjahr nicht verausgabte wiederkehrende Beiträge)	0	0,00	0	0,00
91	ZWISCHENSUMME	0	0,00	0	113.316,37
92	Gewährung von Darlehen				
922	an Gemeinden/Gv	0	0,00	0	0,00
923	an Zweckverbänden und dgl.	0	0,00	0	0,00
924	an Träger der gesetzlichen Sozialversicherung	0	0,00	0	0,00
925	an kommunale Sonderrechnungen	0	0,00	0	0,00
926	an sonstige öffentliche Sonderrechnungen	0	0,00	0	0,00

Gruppierungsübersicht

Grupp.-Nr.	Bezeichnung der Hauptgruppen, Gruppen und Untergruppen	Ansatz	je	Ansatz	Rechnungs.-Erg.
		2024	Einwohner in	2023	2022
		EUR	EUR	EUR	EUR
Ausgaben					
927	an private Unternehmen	0	0,00	0	0,00
928	an übrige Bereiche	0	0,00	0	0,00
92	ZWISCHENSUMME	0	0,00	0	0,00
93	Ausgaben für den Erwerb von Sachen des Anlagevermögens (ohne Baumaßnahmen)				
931	Wertpapiere ohne Anteilsrechte	0	0,00	0	0,00
932	Erwerb von Grundstücken, grundstücksgleichen Rechten, baulichen Anlagen	0	0,00	0	0,00
935	Erwerb von beweglichen Sachen des Anlage- vermögens	40.000	6,93	80.000	41.416,18
936	Anteilsrechte	0	0,00	0	0,00
937	Investmentzertifikate	0	0,00	0	0,00
938	Kauf von Finanzderivaten	0	0,00	0	0,00
939	sonstige Ausgaben	0	0,00	0	0,00
93	ZWISCHENSUMME	40.000	6,93	80.000	41.416,18
94,95,96	Baumaßnahmen	0	0,00	0	0,00
97	Tilgung von Krediten, Rückzahlung von inneren Darlehen				
970	an Bund	0	0,00	0	0,00
971	an Land	0	0,00	0	0,00
972	an Gemeinden/Gv	0	0,00	0	0,00
973	an Zweckverbänden und dgl.	0	0,00	0	0,00
974	an Träger der gesetzlichen Sozialversicherung	0	0,00	0	0,00
975	an kommunale Sonderrechnungen	0	0,00	0	0,00
976	an sonstige öffentliche Sonderrechnungen	0	0,00	0	0,00
977	an Kreditinstitute (einschl. Sparkassen)	0	0,00	0	0,00
978	an übrige Bereiche	0	0,00	0	0,00
979	Innere Verrechnungen	0	0,00	0	0,00
97	ZWISCHENSUMME	0	0,00	0	0,00
98	Zuweisungen und Zuschüsse für Investitionen				
980	an Bund	0	0,00	0	0,00
981	an Land	0	0,00	0	0,00
982	an Gemeinden/Gv	0	0,00	0	0,00
983	an Zweckverbänden und dgl.	0	0,00	0	0,00
984	an Träger der gesetzlichen Sozialversicherung	0	0,00	0	0,00
985	an kommunale Sonderrechnungen	0	0,00	0	0,00
986	an sonstige öffentliche Sonderrechnungen	0	0,00	0	0,00
987	an private Unternehmen	0	0,00	0	0,00
988	an übrige Bereiche	0	0,00	0	0,00
98	ZWISCHENSUMME	0	0,00	0	0,00
99	Sonstiges				
990	Kreditbeschaffungskosten, Disagio	0	0,00	0	0,00
991	Ablösung von Dauerlasten	0	0,00	0	0,00
992	Deckung von Fehlbeträgen (Soll-Fehlbeträgen)	0	0,00	0	0,00
995	Abschlusstechnische Vorgänge (Ist-Fehlbetrag des Vermögenshaushalts)	0	0,00	0	0,00
99	ZWISCHENSUMME	0	0,00	0	0,00
9	GESAMTAUSGABEN DES VERMÖGENSHAUSHALTES	95.032	16,46	215.600	154.732,55

Gruppierungsübersicht

Grupp.-Nr.	Bezeichnung der Hauptgruppen, Gruppen und Untergruppen	Ansatz	je	Ansatz	Rechnungs.-Erg.
		2024	Einwohner in	2023	2022
		EUR	EUR	EUR	EUR
Ausgaben					
	GESAMTAUSGABEN DES VWHH UND VMHH	2.773.532	480,52	2.809.100	2.383.787,78

*** Ende der Liste "Gruppierungsübersicht" ***

Übersicht zur Beurteilung der dauernden Leistungsfähigkeit in 1000 EUR

	Ergebnisse der letzten Jahresrechnung (Vorjahr) 2022	Ansätze aus dem Haushaltsplan d. Vorjahres incl. Nachtrag 2023	Ansätze aus dem Haushaltsplan d. Haushaltsjahres 2024	Ansätze aus dem Finanzplan für die darauffolgenden Haushaltsjahre		
				2025	2026	2027
1. Zuführung zum Vermögenshaushalt (Gr. 86) abzüglich	155			13	13	13
1.1 Zuführung zum Vermögenshaushalt-Sonderrücklagen						
1.2 Bedarfszuweisung (UGr. 051)						
1.3 Zuführung vom Vermögenshaushalt (Haushaltsstelle 91.280)		136	55			
1.4 Ordentliche Tilgung von Krediten zuzüglich						
1.5 Rückflüsse von Darlehen (Gr. 32)						
1.6 Investitionspauschalen nach Art. 12 FAG (Haushaltsstelle 90.361)						
1.7 Jährliche pauschale, zweckgebundene Zuweisung aus der Feuerschutzsteuer nach Art. 3 BayFwG (UGr. 361)						
2. Bereinigtes Ergebnis	155	-136	-55	13	13	13
<i>Ergänzende Angaben zum VWH</i>						
3. Einmalige Einnahmen						
4. Einmalige Ausgaben						
Nachrichtliche Angaben						
5. Ausgaben für den Erwerb von beweglichen Sachen des Anlagevermögens (UGr. 935)	41	80	40	40	40	40
6. Ausgaben für Baumaßnahmen an Straßen (Nr. 2.42 AllgZVKommGrPl; aus Gr. 94 - 96)						
7. Außerordentliche Tilgung von Krediten						
8. Renten (Leibrenten) für die Abtretung von Grundstücken (aus UGr. 932)						
9. Leasingraten (soweit vermögenswirksam)						
10. Kalkulatorische Abschreibung kostenrechnerischer Einrichtungen (UGr. 680)						

BEMERKUNGEN:

*** Ende der Liste "Übersicht zur Beurteilung der dauernden Leistungsfähigkeit" ***

Einzelpläne für das Haushaltsjahr 2024

Verwaltungshaushalt

- in EUR -

A. Verwaltungshaushalt - Einzelpläne

Gemeinde **1 VGem. Gars a.Inn**
 Einzelplan **0 Allgemeine Verwaltung**
 Abschnitt **00 Gemeinde-, Kreis- und Bezirksorgane**
 U-Abschnitt **0000 Gemeinde-, Kreis- und Bezirksorgane**

Haushaltsstelle		Haushaltsansatz		Ergebnis der Jahresrechnung	Erläuterungen
Nr.	Bezeichnung	2024	2023	2022	Sonst. Amt DVM Vermerk
		EUR	EUR	EUR	
1	2	3	4	5	6
	Einnahmen	0	0	0,00	
	Ausgaben				
.4000	Aufwendungen für ehrenamtliche Tätigkeit G 400	7.000	7.000	6.698,20	G400
.4480	Sozialversicherungsbeiträge für ehrenamtliche Tätigkeit G 400	100	100	16,80	G400
.6540	Dienstreisen der Organe der Verwaltungsgemeinschaft G 654	0	0	0,00	G654
.6580	Sonstige Geschäftsausgaben	200	100	70,38	G650
.6600	Verfügungsmittel des Vorsitzenden der Verwaltungsgemeinschaft	100	100	0,00	
	Ausgaben	7.400	7.300	6.785,38	
	UAB 0000 Zu-/Überschuss	-7.400	-7.300	-6.785,38	
	Einnahmen	0	0	0,00	
	Ausgaben	7.400	7.300	6.785,38	
	AB 00 Zu-/Überschuss	-7.400	-7.300	-6.785,38	

Gemeinde **1 VGem. Gars a.Inn**
 Einzelplan **0 Allgemeine Verwaltung**
 Abschnitt **02 Hauptverwaltung**
 U-Abschnitt **0200 Hauptverwaltung**

Haushaltsstelle		Haushaltsansatz		Ergebnis der Jahresrechnung	Erläuterungen
Nr.	Bezeichnung	2024	2023	2022	Sonst. Amt DVM Vermerk
1	2	EUR	EUR	EUR	6
	Einnahmen				
.1000	Verwaltungsgebühren und Auslagen	8.000	8.000	8.022,90	
.1300	Einnahmen aus Verkauf bewegl. Sachen, die nicht als Vermögen erfaßt sind	0	0	39,25	
.1364	Umsatzsteuer aus Verkäufen	0	0	0,00	U64
.1500	Sonstige Verwaltungs- und Betriebs- einnahmen	1.200	3.200	198,30	
.1510	Ersätze für private Benutzung dienstl. Fernsprecheinricht., Regreßansprüche	0	0	0,00	
.1564	Umsatzsteuer aus sonstigen Verwaltung- und Betriebseinnahmen	0	0	0,00	U64
.1620	Erstattung durch Gemeinden	0	0	0,00	
.1631	Erstattungen von Ausgaben des Verw.- Haushalts den Schulverbänden	70.000	60.000	57.813,34	
.1700	Zuweisungen u. Zuschüsse Bund	28.500	32.000	0,00	
.1740	Zuweisungen + Zuschüsse für laufende Zwecke v. sonst. öffentl. Bereich (ABM)	0	5.700	5.769,72	
.1760	Eingliederungszuschuss Bundesagentur für Arbeit	0	0	0,00	
.2600	Zwangsgelder	0	0	750,00	
	Einnahmen	107.700	108.900	72.593,51	
	Ausgaben				
4100	Beamtenbezüge G 400	44.000	43.000	38.817,61	G400
4110	Versorgungsrücklage für aktive Beamte G 400	0	400	0,00	G400
4140	Entgelte für tariflich Beschäftigte G 400	395.000	320.000	260.244,16	G400
4300	Beiträge zu Versorgungskassen für Beamte G 400	88.000	79.000	80.136,87	G400
4340	Beiträge zu Versorgungskassen für tariflich Beschäftigte G 400	30.000	25.000	19.880,83	G400
4440	Beiträge zur gesetzlichen Sozialver- sicherung für tariflich Beschäftigte G 400	83.600	64.000	51.672,28	G400
4500	Beihilfen, Unterstützungen, Beihilfen- versicherung, auch Beurt.Arbeitspl.gef. G 400	20.000	20.000	19.005,32	G400
.5200	Geräte, Ausstattungs- und Ausrüstungsge- genstände, auch Hardware G 520	27.000	25.000	22.670,62	G520
.5201	Softwarepflege u. Lizenzentgelte sofern nicht im VmH nachzuweisen G 520	20.000	15.000	13.025,85	G520

A. Verwaltungshaushalt - Einzelpläne

Gemeinde **1 VGem. Gars a.Inn**
 Einzelplan **0 Allgemeine Verwaltung**
 Abschnitt **02 Hauptverwaltung**
 U-Abschnitt **0200 Hauptverwaltung**

Haushaltsstelle		Haushaltsansatz		Ergebnis der Jahresrechnung	Erläuterungen
Nr.	Bezeichnung	2024	2023	2022	Sonst. Amt DVM Vermerk
1	2	3	4	5	6
		EUR	EUR	EUR	
.5202	EDV-Dienstleistungen (Fehleranalysen, Konfigurationen, techn. Unterstützung) G 520	19.000	18.000	15.570,55	G520
.5300	Mieten und Pachten (Schließfach) G 530	100	100	49,95	G530
.5700	Weitere Verwaltungs und Betriebsausgaben G 562	100	300	112,76	G562
.6400	Versicherungen, Schadensfälle G 640	5.000	4.400	3.879,59	G640
.6500	Bürobedarf (Schreibmaterial, Vordrucke etc.) G 650	9.000	9.000	5.499,43	G650
.6510	Bücher und Zeitschriften G 650	17.000	14.500	13.916,78	G650
.6520	Post- und Fernmeldegebühren G 652	13.000	14.000	11.297,07	G650
.6530	Öffentliche Bekanntmachungen G 650	19.000	17.000	14.334,90	G650
.6540	Dienstreisen G 654	600	600	529,90	G654
.6550	Sachverständigen- Gerichts- und ähnliche Kosten G 655	13.000	53.000	12.149,74	G655
.6580	Sonstige Geschäftsausgaben	100	100	0,00	G650
.6610	Mitgl.-beitr. (ATV, ARGE Abwasser, GUV, ARGE GL, AWG Komuna) G 661	2.000	2.000	1.861,03	G661
.6620	Vermischte Ausgaben	100	1.000	0	
.6720	Erstattungen von Ausgaben des Verw.-Haushalts an Gemeinden und -verbände	0	0	0,00	
	Ausgaben	805.600	725.400	584.655,24	
	UAB 0200 Zu-/Überschuss	-697.900	-616.500	-512.061,73	
	Einnahmen	107.700	108.900	72.593,51	
	Ausgaben	805.600	725.400	584.655,24	
	AB 02 Zu-/Überschuss	-697.900	-616.500	-512.061,73	

A. Verwaltungshaushalt - Einzelpläne

Gemeinde **1 VGem. Gars a.Inn**
 Einzelplan **0 Allgemeine Verwaltung**
 Abschnitt **03 Finanzverwaltung**
 U-Abschnitt **0300**

Haushaltsstelle		Haushaltsansatz		Ergebnis der Jahresrechnung	Erläuterungen
Nr.	Bezeichnung	2024	2023	2022	Sonst. Amt DVM Vermerk
		EUR	EUR	EUR	
1	2	3	4	5	6
	Einnahmen				
.1620	Verwaltungskostenerstattung RZKKA	0	0	0,00	
	Einnahmen	0	0	0,00	
	Ausgaben				
.4140	Entgelte für tariflich Beschäftigte G 400	155.000	180.000	126.114,81	G400
.4340	Beiträge zu Versorgungskassen für tariflich Beschäftigte G 400	12.000	14.000	10.090,14	G400
.4440	Beiträge zur gesetzlichen Sozial- versicherung für tariflich Beschäftigte G 400	32.500	37.000	26.599,59	G400
.4500	Beihilfen, Unterstützungen und dgl. G 400	0	0	0,00	G400
.6540	Dienstreisen G 654	0	0	0,00	G654
.6620	Vermischte Ausgaben	200	0	0,00	
	Ausgaben	199.700	231.000	162.804,54	
	UAB 0300 Zu-/Überschuss	-199.700	-231.000	-162.804,54	

A. Verwaltungshaushalt - Einzelpläne

Gemeinde **1 VGem. Gars a.Inn**
 Einzelplan **0 Allgemeine Verwaltung**
 Abschnitt **03 Finanzverwaltung**
 U-Abschnitt **0330 Kasse**

Haushaltsstelle		Haushaltsansatz		Ergebnis der Jahresrechnung	Erläuterungen
Nr.	Bezeichnung	2024	2023	2022	Sonst. Amt DVM Vermerk
1	2	EUR	EUR	EUR	6
	Einnahmen				
.1000	Mahngebühren	0	0	0,00	
.1500	Sonstige Verwaltungs- und Betriebs- einnahmen	50	100	10,00	
.1520	unaufgeklärte Kassenüberschüsse	0	0	0,00	
.1620	Erstattungen von Ausgaben des Verw.- Haushaltes, Müllabfuhrgebühren	2.400	2.400	2.392,32	
.2610	Säumniszuschläge usw.	0	0	0,00	
	Einnahmen	2.450	2.500	2.402,32	
	Ausgaben				
.4140	Vergütung für tariflich Beschäftigte G 400	47.000	46.000	32.125,39	G400
.4340	Beiträge zu Versorgungskassen für tariflich Beschäftigte G 400	3.700	3.600	3.545,18	G400
.4440	Beiträge zur gesetzlichen Sozial- versicherung für tariflich Beschäftigte G 400	9.900	9.500	6.339,08	G400
.4500	Beihilfen, Unterstützungen und dgl. G 400	100	100	30,72	G400
.5201	Softwarepflege G 520	15.000	14.500	10.777,67	G520
.6400	Versicherungen, Schadensfälle G 640	6.100	6.100	5.819,17	G640
.6500	Geschäftsausgaben Bürobedarf G 650	300	300	304,47	G650
.6510	Geschäftsausgaben Bücher, Zeitschriften, Amtsblätter G 650	0	0	0,00	G650
.6550	Sachverständigen-, Gerichts- und ähnliche Kosten G 655	1.500	7.500	154,76	G655
.6580	Kontogebühren für Konto in laufender Rechnung, Depotgebühren G 650	900	900	798,72	G650
.6610	Beiträge an Verbände G 661	100	100	80,00	G661
	Ausgaben	84.600	88.600	59.975,16	
	UAB 0330 Zu-/Überschuss	-82.150	-86.100	-57.572,84	
	Einnahmen	2.450	2.500	2.402,32	
	Ausgaben	284.300	319.600	222.779,70	
	AB 03 Zu-/Überschuss	-281.850	-317.100	-220.377,38	

A. Verwaltungshaushalt - Einzelpläne

Gemeinde **1 VGem. Gars a.Inn**
 Einzelplan **0 Allgemeine Verwaltung**
 Abschnitt **05 Besondere Dienststellen der allgemeinen Verwaltung**
 U-Abschnitt **0500 Standesamt**

Haushaltsstelle		Haushaltsansatz		Ergebnis der Jahresrechnung 2022	Erläuterungen
Nr.	Bezeichnung	2024	2023		
		EUR	EUR	EUR	Sonst. Amt DVM Vermerk
1	2	3	4	5	6
	Einnahmen	0	0	0,00	
	Ausgaben				
.5700	Weitere Verw.- und Betriebsausgaben (auch Stammbücher) G 500	0	200	0,00	G500
.6610	Mitgliedsbeiträge an Fachverbände G 500	0	0	0,00	G500
.6720	Umlagezahlungen an d. Stadt Waldkraiburg Standesamt Waldkraiburg G 500	25.000	30.000	19.190,25	G500
	Ausgaben	25.000	30.200	19.190,25	
	UAB 0500 Zu-/Überschuss	-25.000	-30.200	-19.190,25	

Gemeinde **1 VGem. Gars a.Inn**
 Einzelplan **0 Allgemeine Verwaltung**
 Abschnitt **05 Besondere Dienststellen der allgemeinen Verwaltung**
 U-Abschnitt **0520 Wahlen und Statistik**

Haushaltsstelle		Haushaltsansatz		Ergebnis der Jahresrechnung	Erläuterungen
Nr.	Bezeichnung	2024	2023	2022	Sonst. Amt DVM Vermerk
1	2	EUR	EUR	EUR	6
	Einnahmen				
.1610	Kostenerstattung für Wahlen, Zählungen, Volksentscheiden v. Freistaat Bayern <i>U 51</i>	5.800	0	4.429,61	U51
.1620	Kostenerstattung für Wahlen, Zählungen, Volksentscheiden v. Landkreis o. Bezirk <i>U 51</i>	0	0	0,00	U51
	Einnahmen	5.800	0	4.429,61	
	Ausgaben				
.4000	Aufwendungen für ehrenamtliche Tätigkeit <i>G 400</i>	5.000	6.000	0,00	G400/U 51
.5200	Geräte, Ausstattungs- und Ausrüstungs- gegenstände, auch Hardware	100	1.000	0,00	G52/U5 1
.5201	Softwarepflege u. Lizenzentgelte sofern nicht im VmH nachzuweisen	900	1.000	780,64	G52/U5 1
.5202	EDV-Dienstleistungen (Fehleranalysen, Konfigurationen, techn. Unterstützung)	400	1.000	0,00	G52/U5 1
.5300	Mieten (für Wahllokale usw.) <i>G 530</i>	0	0	0,00	G52/U5 1
.5700	Weitere Verwaltungs- und Betriebs- ausgaben - Verpflegung Wahlhelfer	100	0	0	
.6400	Versicherungen, Schadensfälle <i>G 640</i>	0	500	0,00	G52/U5 1
.6500	Bürobedarf (Vordrucke für Wahlen usw.) <i>G 650</i>	4.000	6.000	0,00	G52/U5 1
.6510	Bücher (Wahlgesezte usw.) <i>G 650</i>	100	100	0,00	G52/U5 1
.6520	Post- und Fernmeldegebühren <i>G 652</i>	4.500	5.000	0,00	G52/U5 1
.6580	Sonstige Geschäftsausgaben (Einrichten der Wahllokale) <i>G 52</i>	5.000	5.000	3.418,74	G52/U5 1

A. Verwaltungshaushalt - Einzelpläne

Gemeinde **1 VGem. Gars a.Inn**
 Einzelplan **0 Allgemeine Verwaltung**
 Abschnitt **05 Besondere Dienststellen der allgemeinen Verwaltung**
 U-Abschnitt **0520 Wahlen und Statistik**

Haushaltsstelle		Haushaltsansatz		Ergebnis der Jahresrechnung 2022	Erläuterungen Sonst. Amt DVM Vermerk
Nr.	Bezeichnung	2024	2023		
1	2	3	4	5	6
		EUR	EUR	EUR	
	Ausgaben	20.100	25.600	4.199,38	
	UAB 0520 Zu-/Überschuss	-14.300	-25.600	230,23	
	Einnahmen	5.800	0	4.429,61	
	Ausgaben	45.100	55.800	23.389,63	
	AB 05 Zu-/Überschuss	-39.300	-55.800	-18.960,02	

A. Verwaltungshaushalt - Einzelpläne

Gemeinde **1 VGem. Gars a.Inn**
 Einzelplan **0 Allgemeine Verwaltung**
 Abschnitt **06 Einrichtungen für die gesamte Verwaltung**
 U-Abschnitt **0600 Einrichtungen für die gesamte Verwaltung**

Haushaltsstelle		Haushaltsansatz		Ergebnis der Jahresrechnung	Erläuterungen
Nr.	Bezeichnung	2024	2023	2022	Sonst. Amt DVM Vermerk
1	2	EUR	EUR	EUR	6
	Einnahmen				
.1500	Sonstige Verwaltungs- und Betriebs-einnahmen	100	0	0	
	Einnahmen	100	0	0,00	
	Ausgaben				
.4140	Vergütungen für tariflich Beschäftigte	6.000	6.700	5.496,62	G400
.4340	Beiträge zu Versorgungskassen für tariflich Beschäftigte <i>G 400</i>	0	500	0,00	G400
.4440	Beiträge zur gesetzlichen Sozialversicherung für tariflich Beschäftigte <i>G 400</i>	2.000	2.100	1.663,39	G400
.4480	Beiträge zur gesetzl. Sozialversicherun <i>G 400</i>	0	0	0,00	G400
.4600	Personal-Nebenausgaben <i>G 400</i>	0	0	0,00	G400
.5000	Unterhaltung der Grundstücke und baul. Anlagen (Geschäftsstelle der VG)	10.000	13.000	11.380,43	
.5200	Geräte, Ausstattungs- und Ausrüstungsgegenstände, auch Hardware <i>G 520</i>	2.000	2.000	1.056,49	G520
.5300	Mieten und Pachten für angemietete Verwaltungsgebäude usw. <i>G 530</i>	43.000	42.000	39.937,68	G530
.5410	Haus- und Grundstückslasten (Müllabfuhr, Wasser, Abwasser) <i>G 540</i>	1.000	1.000	470,47	G540
.5420	Heizungskosten <i>G 540</i>	14.000	15.000	13.169,80	G540
.5430	Reinigung (Kosten für Reinigungsmittel, -geräte, Reinigungsunternehmen) <i>G 540</i>	8.000	8.000	7.728,60	G540
.5440	Stromkosten (auch Glühlampen, Leuchtstäbe) <i>G 540</i>	11.000	11.500	4.958,31	G540
.5500	Haltung von Fahrzeugen (Dienstauto) <i>G 654</i>	2.000	2.000	644,28	G654
.5700	Weitere Verwaltungs- und Betriebsausgaben <i>G 562</i>	2.000	2.000	1.826,70	G562
.6550	Sachverständigen-, Gerichts- und ähnliche Kosten (Fachkr.Arbeitssicherh.)	0	3.000	0,00	G655
.6795	Verrechnung Reinigungskraft (mit Schule)	0	0	0,00	

A. Verwaltungshaushalt - Einzelpläne

Gemeinde **1 VGem. Gars a.Inn**
 Einzelplan **0 Allgemeine Verwaltung**
 Abschnitt **06 Einrichtungen für die gesamte Verwaltung**
 U-Abschnitt **0600 Einrichtungen für die gesamte Verwaltung**

Haushaltsstelle		Haushaltsansatz		Ergebnis der Jahresrechnung 2022	Erläuterungen Sonst. Amt DVM Vermerk
Nr.	Bezeichnung	2024	2023		
1	2	3	4	5	6
		EUR	EUR	EUR	
	Ausgaben	101.000	108.800	88.332,77	
	UAB 0600 Zu-/Überschuss	-100.900	-108.800	-88.332,77	
	Einnahmen	100	0	0,00	
	Ausgaben	101.000	108.800	88.332,77	
	AB 06 Zu-/Überschuss	-100.900	-108.800	-88.332,77	

A. Verwaltungshaushalt - Einzelpläne

Gemeinde **1 VGem. Gars a.Inn**
 Einzelplan **0 Allgemeine Verwaltung**
 Abschnitt **08 Einrichtungen und Maßnahmen für Verwaltungsangehörige**
 U-Abschnitt **0800**

Haushaltsstelle		Haushaltsansatz		Ergebnis der Jahresrechnung	Erläuterungen
Nr.	Bezeichnung	2024	2023	2022	Sonst. Amt DVM Vermerk
		EUR	EUR	EUR	
1	2	3	4	5	6
	Einnahmen	0	0	0,00	
	Ausgaben				
.4600	Personal-Nebenausgaben G 400	4.000	5.000	3.772,87	G400
.5620	Ausbildung und Fortbildung G 562	40.000	20.000	15.166,50	G562
	Ausgaben	44.000	25.000	18.939,37	
	UAB 0800 Zu-/Überschuss	-44.000	-25.000	-18.939,37	
	Einnahmen	0	0	0,00	
	Ausgaben	44.000	25.000	18.939,37	
	AB 08 Zu-/Überschuss	-44.000	-25.000	-18.939,37	
	Einnahmen	116.050	111.400	79.425,44	
	Ausgaben	1.287.400	1.241.900	944.882,09	
	EP 0 Zu-/Überschuss	-1.171.350	-1.130.500	-865.456,65	

A. Verwaltungshaushalt - Einzelpläne

Gemeinde **1 VGem. Gars a.Inn**
 Einzelplan **1 Öffentliche Sicherheit und Ordnung**
 Abschnitt **11 Öffentliche Sicherheit und Ordnung**
 U-Abschnitt **1100 Öffentliche Sicherheit und Ordnung**

Haushaltsstelle		Haushaltsansatz		Ergebnis der Jahresrechnung	Erläuterungen
Nr.	Bezeichnung	2024	2023	2022	Sonst. Amt DVM Vermerk
1	2	EUR	EUR	EUR	6
	Einnahmen				
.1000	Verwaltungsgeb. f. Führungszeugnisse, Auskünfte, Pers.-Ausweise, Pässe, Fisch <i>E 110</i>	47.000	45.000	49.269,42	E110
.1010	Führungszeugnisabgabe, GZR Abgabe <i>E 110</i>	2.000	2.000	2.149,48	E110
.1020	Führungszeugnisgebühr <i>E 110</i>	0	0	0,00	E110
	Einnahmen	49.000	47.000	51.418,90	
	Ausgaben				
.4140	Entgelte für tariflich Beschäftigte <i>G 400</i>	155.000	160.000	150.553,21	G400
.4340	Beiträge zu Versorgungskassen für tariflich Beschäftigte <i>G 400</i>	11.500	12.500	11.197,17	G400
.4440	Beiträge zur gesetzlichen Sozialversicherung für tariflich Beschäftigte <i>G 400</i>	32.700	32.000	31.395,20	G400
.4500	Beihilfen, Unterstützungen und dgl. <i>G 400</i>	0	400	0,00	G400
.5201	Softwarepflege <i>G 520</i>	20.000	20.000	17.661,25	G520
.6380	Zahlungen an die Bundesdruckerei (Personalausweise, Pässe)	28.000	29.000	28.080,76	E110/E110
.6500	Bürobedarf <i>G 650</i>	800	800	241,67	G650
.6620	Vermischte Ausgaben (z.B. Katasterauszüge)	1.000	300	772,89	
.6700	Erstattungen an den Bund (Führungszeugnisse, Gew.Zentr.R.) <i>E 110</i>	2.600	3.000	2.603,16	E110
	Ausgaben	251.600	258.000	242.505,31	
	UAB 1100 Zu-/Überschuss	-202.600	-211.000	-191.086,41	
	Einnahmen	49.000	47.000	51.418,90	
	AB 11 Ausgaben	251.600	258.000	242.505,31	
	Zu-/Überschuss	-202.600	-211.000	-191.086,41	
	Einnahmen	49.000	47.000	51.418,90	
	Ausgaben	251.600	258.000	242.505,31	
	EP 1 Zu-/Überschuss	-202.600	-211.000	-191.086,41	

A. Verwaltungshaushalt - Einzelpläne

Gemeinde **1 VGem. Gars a.Inn**
 Einzelplan **9 Allgemeine Finanzwirtschaft**
 Abschnitt **90 Steuern, allgemeine Zuweisungen und allgemeine Umlagen**
 U-Abschnitt **9000**

Haushaltsstelle		Haushaltsansatz		Ergebnis der Jahresrechnung 2022	Erläuterungen Sonst. Amt DVM Vermerk
Nr.	Bezeichnung	2024	2023		
		EUR	EUR	EUR	
1	2	3	4	5	6
	Einnahmen				
.0610	Sonstige allgemeine Zuweisungen vom Land (nach Art. 7 FAG)	106.378	105.000	105.251,88	
.0720	Umlagen der Mitgliedsgemeinden (5.774) Einw. à 210,00€)	1.212.540	1.114.000	1.106.276,00	
	Einnahmen	1.318.918	1.219.000	1.211.527,88	
	Ausgaben				
.6400	allgemeine Umsatzsteuerzahllast <i>U 64</i>	0	0	0,00	U64
	Ausgaben	0	0	0,00	
	UAB 9000 Zu-/Überschuss	1.318.918	1.219.000	1.211.527,88	
	Einnahmen	1.318.918	1.219.000	1.211.527,88	
	Ausgaben	0	0	0,00	
	AB 90 Zu-/Überschuss	1.318.918	1.219.000	1.211.527,88	

Gemeinde **1 VGem. Gars a.Inn**
 Einzelplan **9 Allgemeine Finanzwirtschaft**
 Abschnitt **91 Sonstige allgemeine Finanzwirtschaft**
 U-Abschnitt **9100**

Haushaltsstelle		Haushaltsansatz		Ergebnis der Jahresrechnung	Erläuterungen
Nr.	Bezeichnung	2024	2023	2022	Sonst. Amt DVM Vermerk
		EUR	EUR	EUR	
1	2	3	4	5	6
	Einnahmen				
.2020	Zinseinnahmen von Gemeinden	0	0	0,00	
.2030	Zinseinnahmen von Zweckverbände u. dgl (Verwaltungsgemeinschaft u Schulverband)	0	0	0,00	
.2060	Zinseinnahmen von sonstigen kommunalen Sonderrechnungen	0	0	0,00	
.2070	Zinseinnahmen von privaten Unternehmen alle Kreditinstitute (auch Sparkassen)	0	0	0,00	
.2800	Zuführung vom Vermögenshaushalt	55.032	135.600	0,00	
	Einnahmen	55.032	135.600	0,00	
	Ausgaben				
.4700	Deckungsreserve für Personalausgaben gem. § 11 KommHV	0	7.600	0,00	
.8020	Zinsausgaben an Gemeinden	0	0	0,00	
.8030	Zinsausgaben an Zweckverbände u. dgl (Schulverbände)	0	0	0,00	
.8060	Zinsausgaben an sonstige öffentliche Sonderrechnungen	0	0	0,00	
.8070	Zinsausgaben an privaten Unternehmen alle Kreditinstitute (auch Sparkassen)	0	500	252,27	
.8080	Zinsausgaben an übrige Bereiche	0	0	0,00	
.8500	Allgemeine Deckungsreserve gemäß § 11 KommHV	0	5.000	0,00	
	<i>Kein Ansatz, da Zuführung vom Vermögenshaushalt</i>				
.8600	Zuführung zum Vermögenshaushalt	0	0	154.732,55	
	Ausgaben	0	13.100	154.984,82	
	UAB 9100 Zu-/Überschuss	55.032	122.500	-154.984,82	
	Einnahmen	55.032	135.600	0,00	
	Ausgaben	0	13.100	154.984,82	
	AB 91 Zu-/Überschuss	55.032	122.500	-154.984,82	

A. Verwaltungshaushalt - Einzelpläne

Gemeinde **1 VGem. Gars a.Inn**
 Einzelplan **9 Allgemeine Finanzwirtschaft**
 Abschnitt **92 Abwicklung der Vorjahre**
 U-Abschnitt **9200**

Haushaltsstelle		Haushaltsansatz		Ergebnis der Jahresrechnung	Erläuterungen
Nr.	Bezeichnung	2024	2023	2022	Sonst. Amt DVM Vermerk
1	2	3	4	5	6
		EUR	EUR	EUR	
	Einnahmen				
.2950	Abschlußtechnische Vorgänge (Ist-Überschuß des VwHH)	0	0	0,00	
	Einnahmen	0	0	0,00	
	Ausgaben				
.8950	Abschlußtechnische Vorgänge (Ist-Fehlbetrag des VwHH)	0	0	0,00	
	Ausgaben	0	0	0,00	
	UAB 9200	Zu-/Überschuss	0	0	0,00
	Einnahmen	0	0	0,00	
	Ausgaben	0	0	0,00	
	AB 92	Zu-/Überschuss	0	0	0,00
	Einnahmen	1.373.950	1.354.600	1.211.527,88	
	Ausgaben	0	13.100	154.984,82	
	EP 9	Zu-/Überschuss	1.373.950	1.056.543,06	

*** Ende der Liste "A. Verwaltungshaushalt - Einzelpläne" ***

Einzelpläne für das Haushaltsjahr 2024

Vermögenshaushalt

- in EUR -

B. Vermögenshaushalt - Einzelpläne

Gemeinde **1 VGem. Gars a.Inn**
 Einzelplan **0 Allgemeine Verwaltung**
 Abschnitt **02 Hauptverwaltung**
 U-Abschnitt **0200 Hauptverwaltung**

Haushaltsstelle		Haushaltsansatz			Ergebnis der Jahresrechnung	Investitionen und Invest.-Förderungsmaßnahmen		Erläuterungen		
Nr.	Bezeichnung	2024	2024	2023		2022	Gesamt-ausgabebedarf	bisher bereitgestellt	Amt	DVM
1	2	EUR	EUR	EUR	EUR	EUR	EUR	9		
	Einnahmen									
.3610	Zuschuß vom Freistaat Bayern	7.900		0	0,00					
	Einnahmen	7.900		0	0,00					
	Ausgaben									
.9340	Erwerb von immateriellen Vermögensgegenständen des Anlagevermögens	0	0	0	0,00	11.000	0		G93	
	G 93									
.9350	Erwerb von beweglichen Sachen des Anlagevermögens	40.000	0	80.000	41.416,18	300.000	0		G93	
	G93									
	Ausgaben	40.000	0	80.000	41.416,18	311.000	0			
	UAB 0200 Zu-/Überschuss	-32.100		-80.000	-41.416,18					
	Einnahmen	7.900		0	0,00					
	Ausgaben	40.000	0	80.000	41.416,18	311.000	0			
	AB 02 Zu-/Überschuss	-32.100		-80.000	-41.416,18					

B. Vermögenshaushalt - Einzelpläne

Gemeinde **1 VGem. Gars a.Inn**
 Einzelplan **0 Allgemeine Verwaltung**
 Abschnitt **06 Einrichtungen für die gesamte Verwaltung**
 U-Abschnitt **0600 Einrichtungen für die gesamte Verwaltung**

Haushaltsstelle		Haushaltsansatz			Ergebnis der Jahresrechnung	Investitionen und Invest.- Förderungsmaßnahmen		Erläuterungen		
Nr.	Bezeichnung	2024	2024 Verpfl.-Erm.	2023		2022	Gesamt- ausgabebedarf	bisher bereitgestellt	Amt	DVM
1	2	EUR	EUR	EUR	EUR	EUR	EUR	9		
	Einnahmen									
.3450	Einnahmen aus der Veräußerung von beweglichen Sachen	0		0	0,00					
	Einnahmen	0		0	0,00					
	Ausgaben									
	Ausgaben	0	0	0	0,00	0	0			
	UAB 0600 Zu-/Überschuss	0		0	0,00					
	Einnahmen	0		0	0,00					
	Ausgaben	0	0	0	0,00	0	0			
	AB 06 Zu-/Überschuss	0		0	0,00					
	Einnahmen	7.900		0	0,00					
	Ausgaben	40.000	0	80.000	41.416,18	311.000	0			
	EP 0 Zu-/Überschuss	-32.100		-80.000	-41.416,18					

B. Vermögenshaushalt - Einzelpläne

Gemeinde **1 VGem. Gars a.Inn**
 Einzelplan **9 Allgemeine Finanzwirtschaft**
 Abschnitt **91 Sonstige allgemeine Finanzwirtschaft**
 U-Abschnitt **9100**

Haushaltsstelle		Haushaltsansatz			Ergebnis der Jahresrechnung	Investitionen und Invest.-Förderungsmaßnahmen		Erläuterungen		
Nr.	Bezeichnung	2024	2024	2023		2022	Gesamt- ausgabebedarf	bisher bereitgestellt	Amt	DVM
1	2	EUR	EUR	EUR	EUR	EUR	EUR	9		
	Einnahmen									
.3000	Zuführung vom Verwaltungshaushalt	0		0	154.732,55					
.3100	Entnahme aus der allgemeinen Rücklage	87.132		215.600	0,00					
.3770	Einnahmen aus Krediten vom Kreditmarkt ohne Umschuldung	0		0	0,00					
	Einnahmen	87.132		215.600	154.732,55					
	Ausgaben									
.9000	Zuführung an den Verwaltungshaushalt	55.032	0	135.600	0,00	0	0			
.9100	Zuführung an allgemeine Rücklage	0	0	0	113.316,37	0	0			
.9770	Tilgung von Krediten an Kreditmarkt (ordentl. Tilgung)	0	0	0	0,00	0	0			
	Ausgaben	55.032	0	135.600	113.316,37	0	0			
	UAB 9100 Zu-/Überschuss	32.100		80.000	41.416,18					
	Einnahmen	87.132		215.600	154.732,55					
	Ausgaben	55.032	0	135.600	113.316,37	0	0			
	AB 91 Zu-/Überschuss	32.100		80.000	41.416,18					

B. Vermögenshaushalt - Einzelpläne

Gemeinde **1 VGem. Gars a.Inn**
 Einzelplan **9 Allgemeine Finanzwirtschaft**
 Abschnitt **92 Abwicklung der Vorjahre**
 U-Abschnitt **9200**

Haushaltsstelle		Haushaltsansatz			Ergebnis der Jahresrechnung	Investitionen und Invest.-Förderungsmaßnahmen		Erläuterungen		
Nr.	Bezeichnung	2024	2024 Verpfl.-Erm.	2023		2022	Gesamt- ausgabebedarf	bisher bereitgestellt	Amt	DVM
1	2	EUR	EUR	EUR	EUR	EUR	EUR	9		
	Einnahmen									
.3950	Abschlußtechnische Vorgänge (Ist-Überschuß des VmHH)	0		0	0,00					
	Einnahmen	0		0	0,00					
	Ausgaben									
.9950	Abschlußtechnische Vorgänge (Ist-Fehlbetrag des VmHH)	0	0	0	0,00	0	0			
	Ausgaben	0	0	0	0,00	0	0			
	UAB 9200 Zu-/Überschuss	0		0	0,00					
	Einnahmen	0		0	0,00					
	Ausgaben	0	0	0	0,00	0	0			
	AB 92 Zu-/Überschuss	0		0	0,00					
	Einnahmen	87.132		215.600	154.732,55					
	Ausgaben	55.032	0	135.600	113.316,37	0	0			
	EP 9 Zu-/Überschuss	32.100		80.000	41.416,18					

*** Ende der Liste "B. Vermögenshaushalt - Einzelpläne" ***

I. Stellenplan
Verwaltungsgemeinschaft Gars a. Inn

1. Beamte

Wahlbeamte und sonstige Beamte (Amtsbezeichnungen ²⁾⁾	Besoldungsgruppe	Zahl der Stellen 2024 ⁵⁾			Zahl der Stellen 2023 ⁶⁾	Zahl der tatsächlich besetzten Stellen am 30. Juni 2023 ⁶⁾	Erläuterungen
		insgesamt	mit Amtszulage ³⁾	darunter bei Stellenobergrenzen nicht berücksichtigt ⁴⁾			
1	2	3	4	5	6	7	8
Wahlbeamte		1			1	1	Gemeinschaftsvorsitzender
sonstige Beamte	A 16 A 15 A 14 A 13 ⁹⁾ A 13 ⁹⁾ A 12 A 11 A 10 A 9 ⁹⁾ A 9 ⁹⁾ A 8 A 7 A 6 ⁹⁾	1			1	1	Stv. Gemeinschaftsvorsitzender (Ehrenbeamter)
Insgesamt		3			3	3	

2. Arbeitnehmer, soweit nicht Sozial- oder Erziehungsdienst

Entgeltgruppe/ Sondervergütung	Zahl der Stellen 2024	Zahl der Stellen 2023	Zahl der tatsächlich besetzten Stellen am 30. Juni 2023	Erläuterungen
1	2	3	4	5
15				
14				
13				
12	1	1	1	
11	2	1	1	
10	1	1	1	
9c				
9b	2	3	3	
9a	2	1	1	
8	6	8	8	
7	2	1	1	
6	3	3	3	
5 ^{b)}	0	0	0	
4				
3				
2	1	1	1	
1				
Insgesamt	20	20	20	

3. Arbeitnehmer im Sozial- oder Erziehungsdienst

Entfällt.

III Übersicht über die Bediensteten in Ausbildung

Bezeichnung	Art der Vergütung	vorgesehen für 2024	beschäftigt 30. Juni 2023	Erläuterungen
1	2	3	4	5
Anwärter Auszubildende	Anwärterbezüge Ausbildungsvergütung	2	1	
<u>Insgesamt</u>				

1) Die Stellen bei Unternehmen, auf die die Vorschriften der EBV über Wirtschaftsführung und Rechnungswesen angewendet werden, die Stellen bei Krankenhäusern und Pflegeeinrichtungen mit kaufmännischem Rechnungswesen und die Stellen, die nach § 44k SGB II der gemeinsamen Einrichtung zur Bewirtschaftung zugewiesen sind, sind jeweils in besonderen Abschnitten auszuweisen.

2) Die Angabe der Amtsbezeichnungen wird freigestellt.

3) Zahl der Stellen, die mit einer Amtszulage nach Anlage 4 zum BayBesG ausgestattet sind.

4) Zahl der Stellen, die nach Art. 26 Abs. 2 oder 3 BayBesG bei der Stellenobergrenzenberechnung unberücksichtigt bleiben.

5) Einzusetzen ist das Haushaltsjahr.

6) Einzusetzen ist das Vorjahr.

7) In den Laufbahnspalten sind die entsprechenden Besoldungsgruppen nach Bedarf anzugeben.

8) Arbeitnehmerstellen der Entgeltgruppen 1 bis 5 können in einer Summe ausgewiesen werden.

9) Da es für die Stellenbewirtschaftung hilfreich sein kann, in den BesGr A 6, A 9 und A 13 zwischen Einstiegsämtern und Beförderungsämtern zu unterscheiden, können diese getrennt ausgewiesen werden.

10) Teil II Nr. 1 ist bei Haushaltsführung nach den Grundsätzen der doppelten kommunalen Buchführung nach Teilhaushalten, bei Haushaltsführung nach den Grundsätzen der Kameralistik nach Abschnitten und Unterabschnitten zu gliedern.

Beschlossen am: 08.12.2023



Otter
Gemeinschaftsvorsitzender



Übersicht
über den voraussichtlichen Stand der Rücklagen

Art	Stand Beginn 2023	Stand Beginn 2024	Voraussichtl. Zugang	Voraussichtl. Abgang	Stand nach Ablauf 2024
Allgemeine Rücklage	400.204, €	192.604 €		87.132 €	105.742 €

Nachrichtlich

Berechnung des Mindestbetrages der Allgemeinen Rücklage (§ 20 Abs. 2 KommHV)
Ausgaben des Verwaltungshaushalts der letzten drei Haushaltsjahre

2021	1.319.900 €
2022	1.383.100 €
2023	1.513.000 €
Gesamt	4.216.000 €
Durchschnitt der letzten drei Haushaltsjahre	1.405.333 €
Hiervon eins vom Hundert (1 %)	14.053 €

Der Mindestbetrag der Allgemeinen Rücklage beträgt dementsprechend **14.053 €**.

Übersicht

über die aus Verpflichtungsermächtigungen voraussichtlich fällig werdenden Ausgaben

Fehlanzeige

Übersicht

über den voraussichtlichen Stand der Schulden

Fehlanzeige

Deckungskreis	Deckungsart	Wirkung von Einnahmen	geplante Mittel im Deckungskreis
0051 U-Wahlen UD	unecht	1	0,00
0052 G-Wahlen	gegenseitig		15.000,00
0064 U-Umsatzsteuer	unecht	1	0,00
0093 G-Investive Ausgaben	gegenseitig		40.000,00
0110 E-Öffentliche Sicherheit und Ordnung	einseitig		0,00
0400 G-Personalausgaben	gegenseitig		1.144.100,00
0500 G-Standesamt	gegenseitig		25.000,00
0520 G-Geräte, Ausstattungsgegenst., Softwarpf.	gegenseitig		103.000,00
0530 G-Mieten und Pachten	gegenseitig		43.100,00
0540 G-Bewirtschaftungskosten	gegenseitig		34.000,00
0562 G-Verwaltungs- und Betriebsausgaben	gegenseitig		42.100,00
0640 G-Versicherungen und Schadensfälle	gegenseitig		11.100,00
0650 G-Geschäftsausgaben	gegenseitig		60.300,00
0654 G-Dienstreisen/Haltung von Fahrzeugen	gegenseitig		2.600,00
0655 G-Sachverständigen-, Gerichts- und ähnliche Kosten	gegenseitig		14.500,00
0661 G-Mitgliedsbeiträge	gegenseitig		2.100,00
Geplante Mittel in Deckungskreisen gesamt:			1.536.900,00 *

*** Ende der Liste ***